

MINISTERO DELLA DIFESA  
STATO MAGGIORE DELL'ESERCITO — UFFICIO STORICO



**Raffigurazione del Fronte  
tratto da:**

**LE OPERAZIONI  
DEL C.S.I.R. E DELL'ARMIR**

**DAL GIUGNO 1941 ALL'OTTOBRE 1942**

**Edito dal Ministero della Difesa  
Stato Maggiore dell'Esercito - ufficio storico**

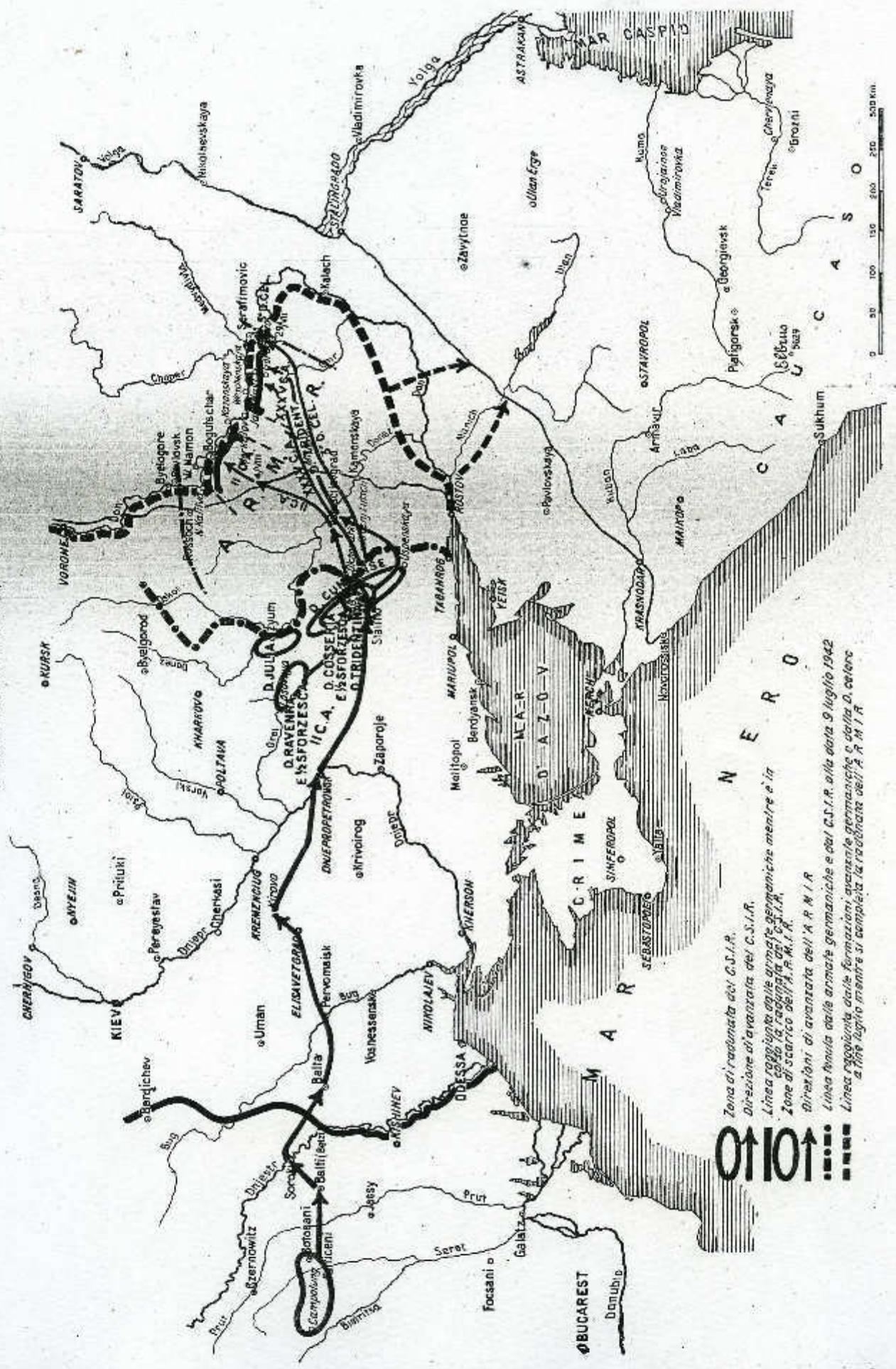
**ROMA 1947**

IL CORPO DI SPEDIZIONE ITALIANO IN RUSSIA (C.S.I.R.) DALLA ZONA DI RADUNATA NELLA MOLDAVIA ROMENA AL BACINO DEL DONEZ

(12 LUGLIO 1941-8 LUGLIO 1942)

L'8ª ARMATA (ARMIR) DALLA ZONA DI SCARICO NEL BACINO DEL DONEZ AL DON

(9 LUGLIO-13 AGOSTO 1942)



Zona di radunata del C.S.I.R.  
 Direzione di avanzata del C.S.I.R.  
 Linea raggiunta dalle armate germaniche e del C.S.I.R. al passo di Radunata  
 Zone di scarico dell'8ª A.R.M.I.R.  
 Direzione di avanzata dell'8ª A.R.M.I.R.  
 Linea finale delle armate germaniche e dell'8ª A.R.M.I.R.  
 Linea raggiunta dalle formazioni avanzate germaniche e della D. colosso  
 A fine luglio mentre si completa la radunata dell'8ª A.R.M.I.R.

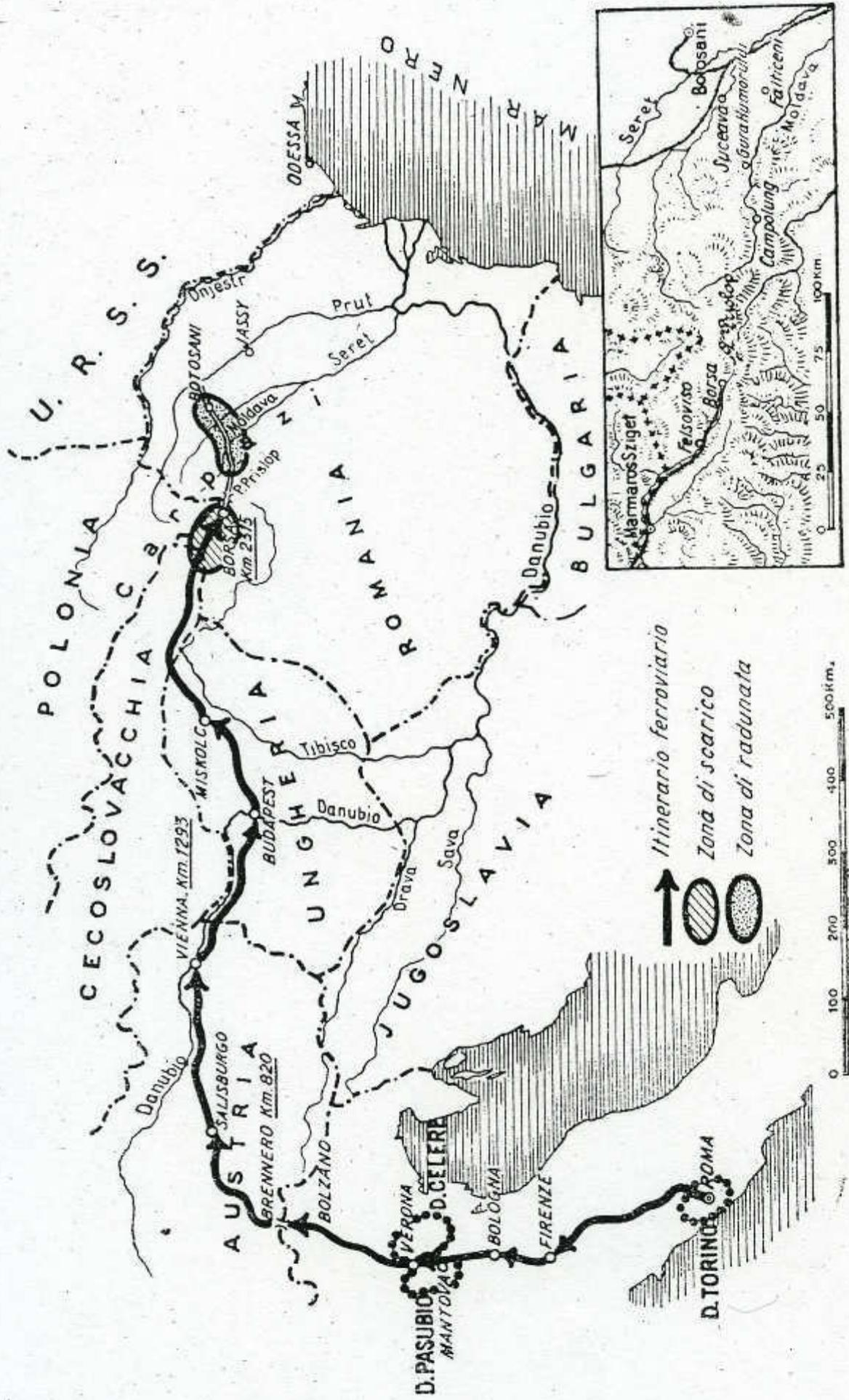
**SPARTIZIONE DELLE REGIONI POLACCHE  
IN ZONE D'INTERESSE TRA IL REICH E L'U. R. S. S.  
(28 SETTEMBRE 1939)**



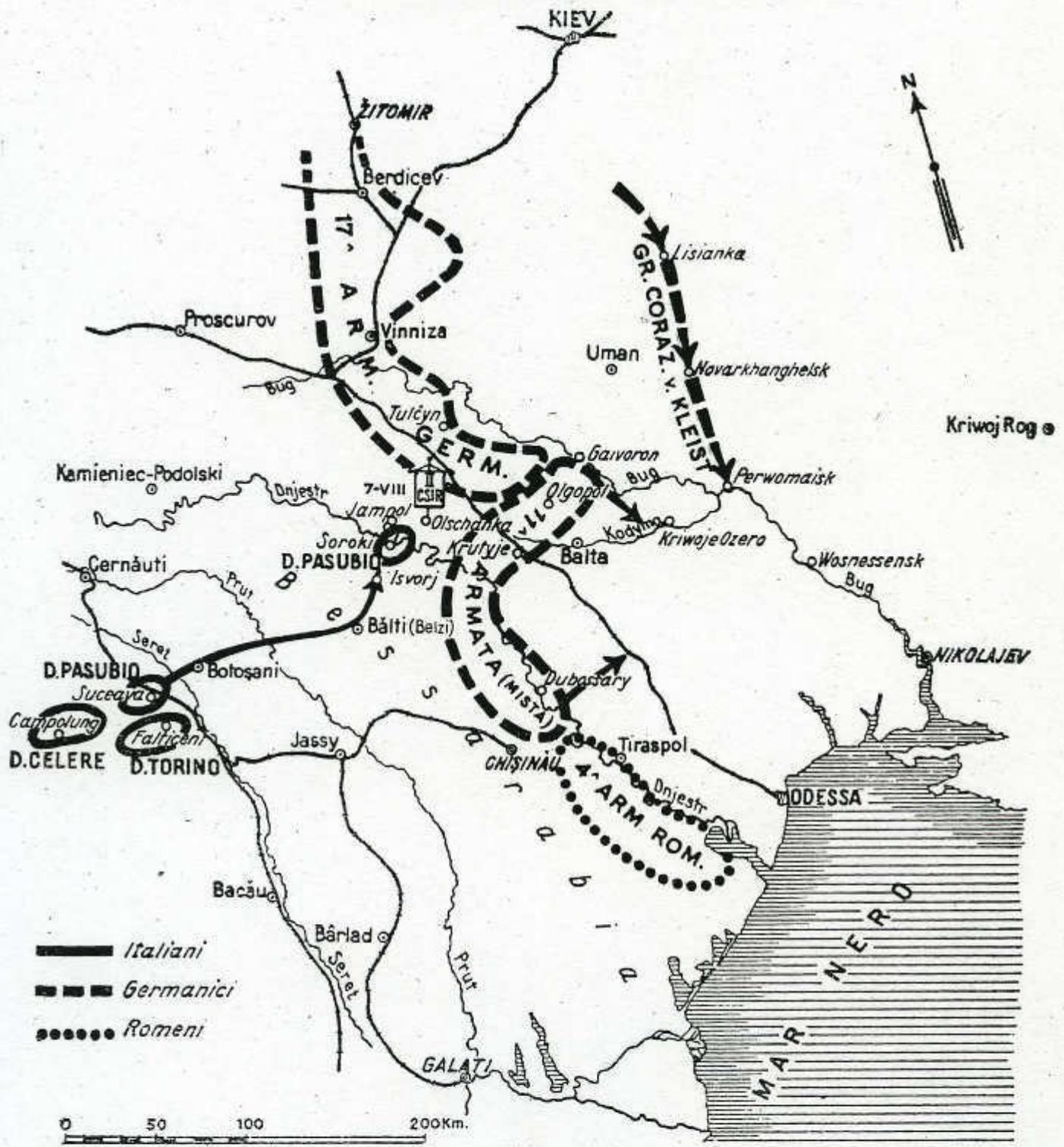
- Confine di Stato della Polonia prima del 1° settembre 1939 (inizio dell'avanzata tedesca in territorio polacco)
- Linea di demarcazione fra le zone d'occupazione tedesca e le zone d'occupazione russa (Prot. 28 settembre 1939)



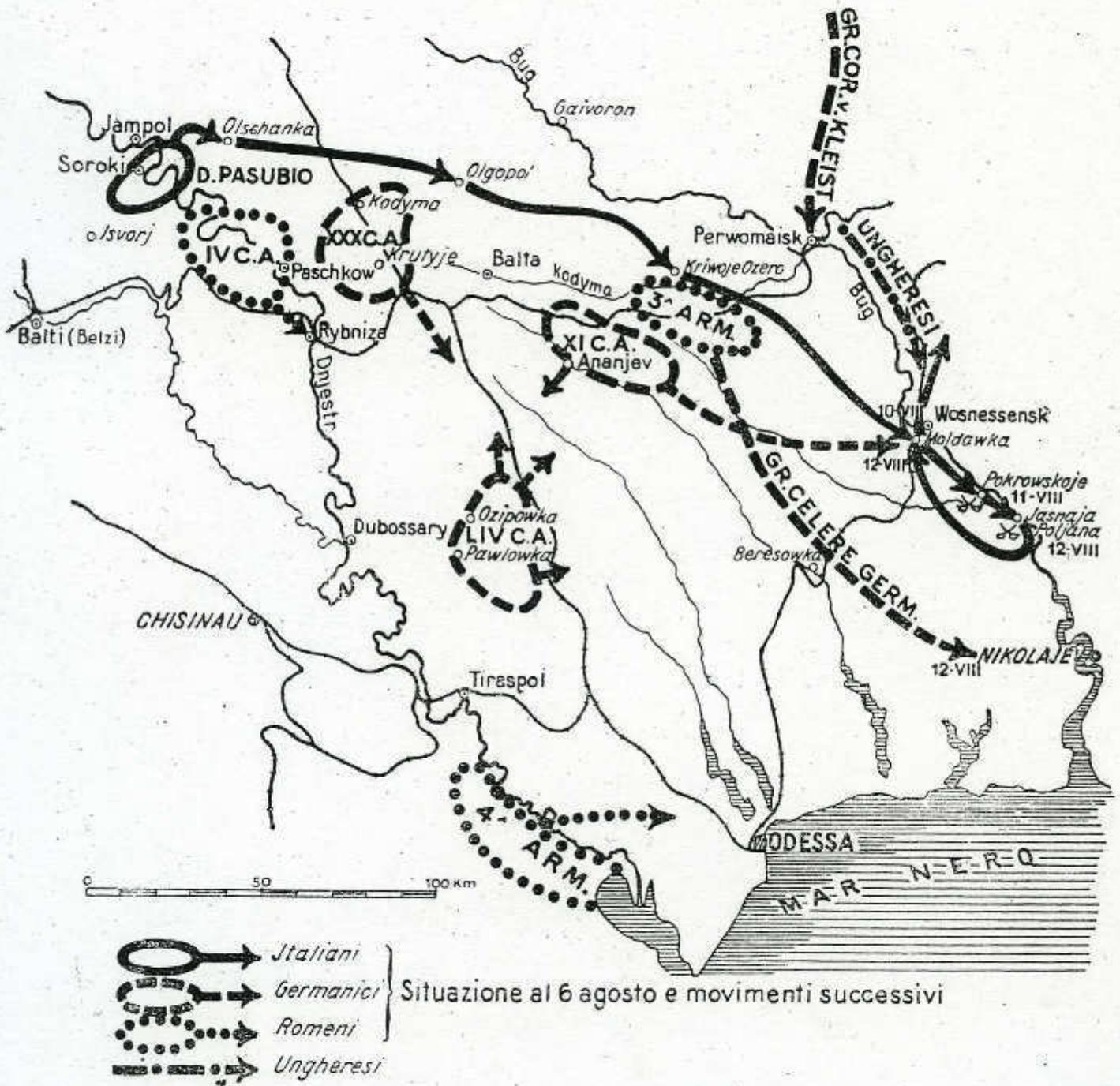
**IL CORPO DI SPEDIZIONE ITALIANO DALL'ITALIA ALLA ZONA DI RADUNATA**  
(10 LUGLIO - 5 AGOSTO 1941)



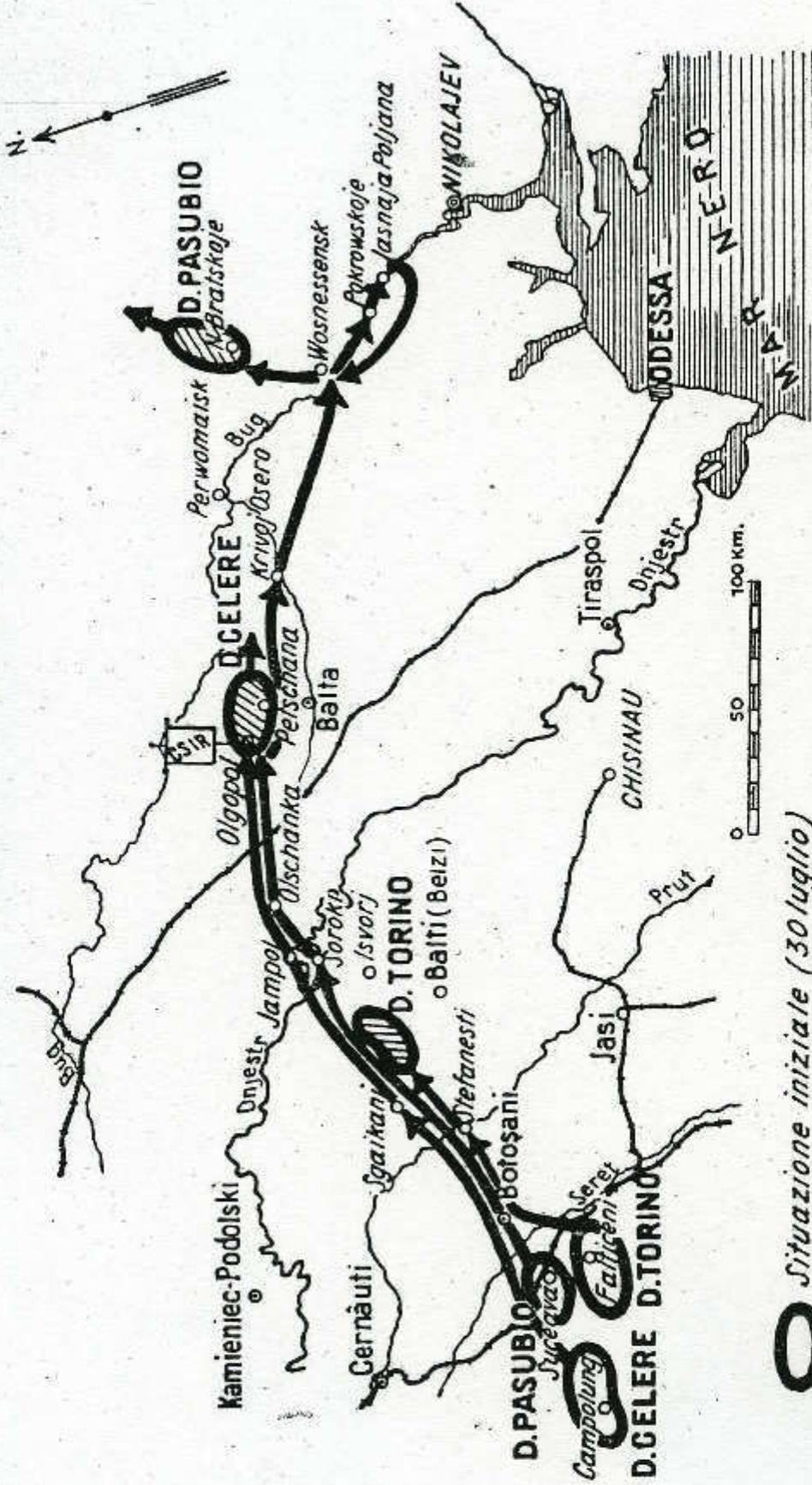
### SITUAZIONE DELLE FORZE ALLEATE NELLO SCACCHIERE DEL BASSO DNJESTR ALLA DATA DEL 6 AGOSTO 1941



**IL CONTRIBUTO DELLA D. «PASUBIO»  
NELLA «BATTAGLIA DEI DUE FIUMI» DNJESTR-BUG  
(10-12 AGOSTO 1941)**



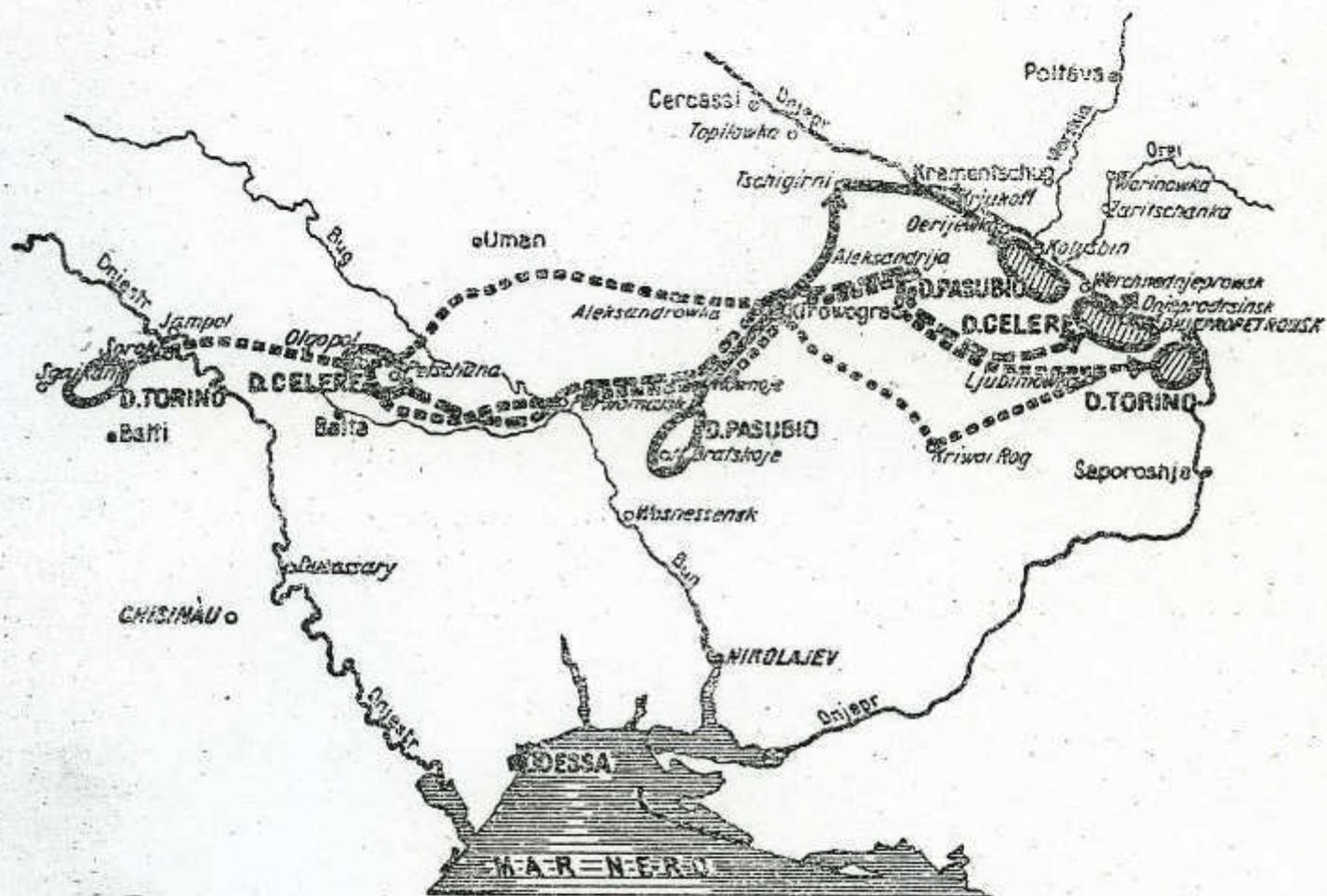
**SITUAZIONE DEL C.S.I.R. ALL'INIZIO ED ALLA FINE DELLA «BATTAGLIA DEI DUE FIUMI» DNJESTR E BUG (30 LUGLIO - 13 AGOSTO 1941)**

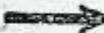
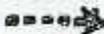


○ Situazione iniziale (30 luglio)

○ Situazione delle unità del C.S.I.R. alla fine della battaglia (13 agosto)

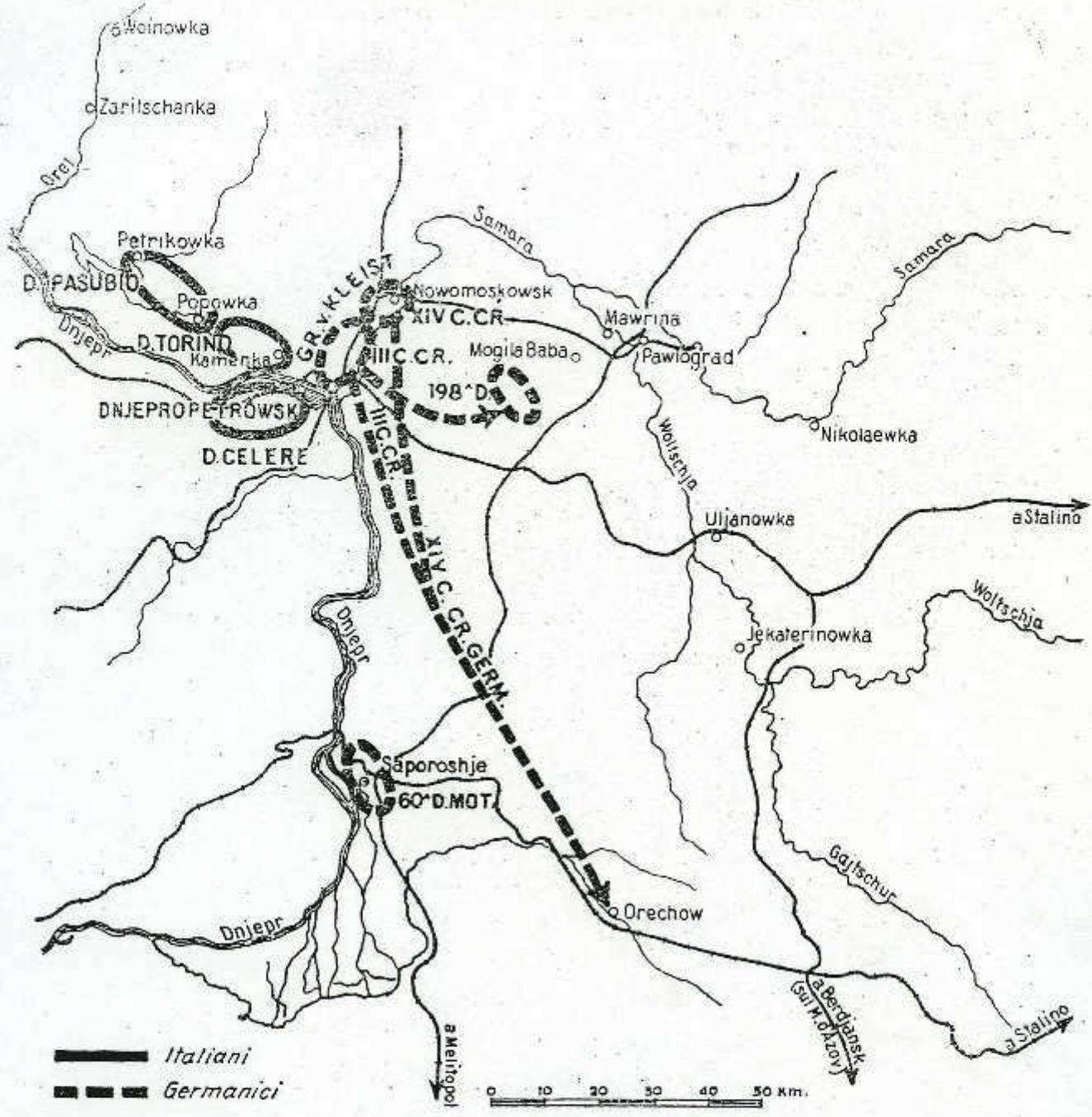
L'AVANZATA AL DNJEPR  
DOPO LA « BATTAGLIA DEI DUE FIUMI »



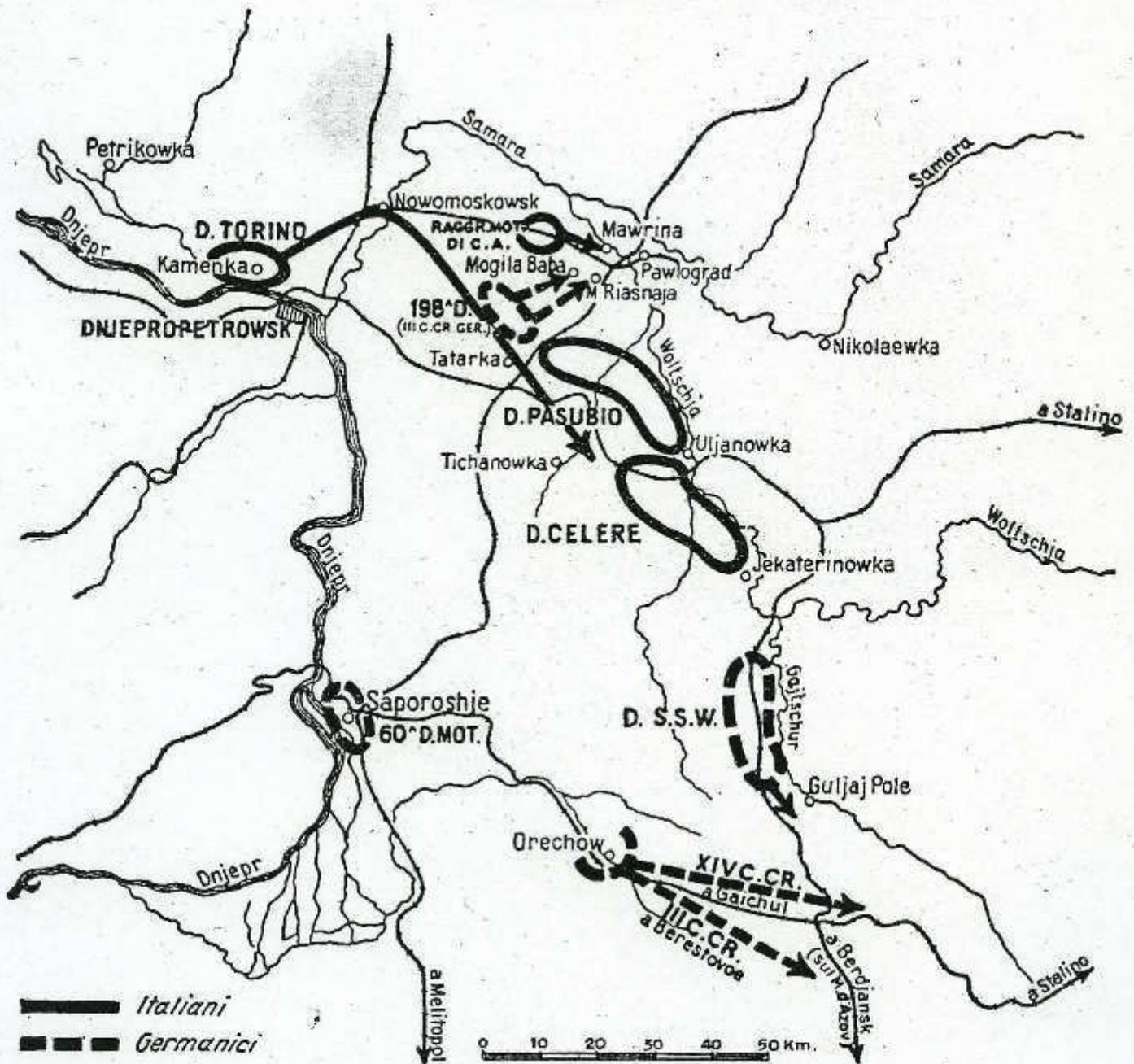
-  *Situazione al 13 agosto*
-  *Successivi movimenti della D. Pasubio*
-  *» » » D. Celere*
-  *» » » D. Torino*
-  *Situazione al 17 settembre*



L'AVANZATA DEL GRUPPO CR. VON KLEIST  
VERSO IL MAR D'AZOV DOPO LA MANOVRA DI PETRIKOWKA  
(SITUAZIONE AL 4 OTTOBRE 1941)



# LO SCHIERAMENTO SUL WOLTSCHJA E L'ATTACCO DI PAWLOGRAD (9-11 OTTOBRE 1941)



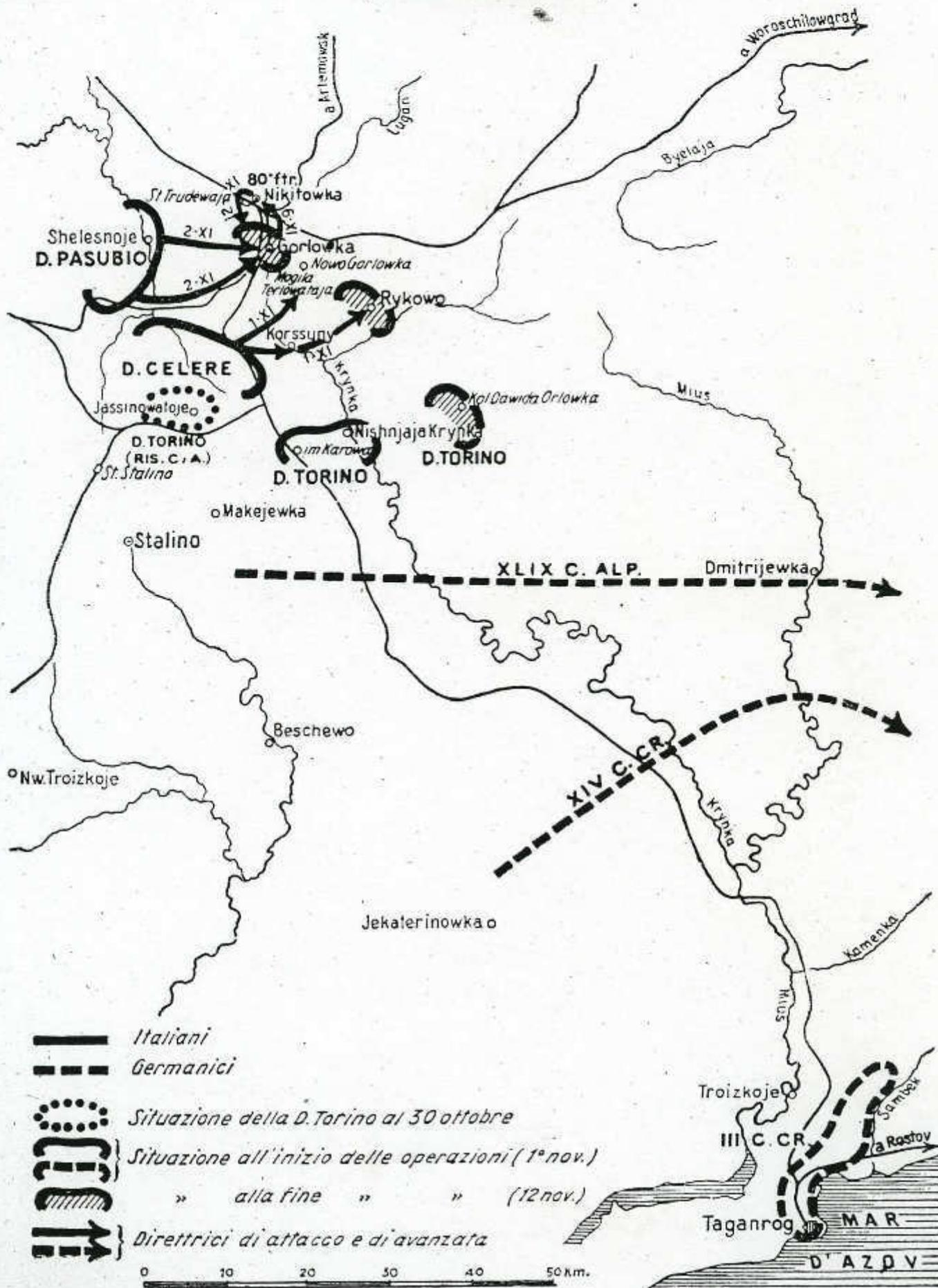


LE OPERAZIONI PER LA CONQUISTA DI GORLOWKA E RYKOWO

(1-2 NOVEMBRE 1941)

E COMBATTIMENTO DI NIKITOWKA

(6-12 NOVEMBRE 1941)



L'OFFENSIVA SOVIETICA DEL PRIMO INVERNO (1941-42)

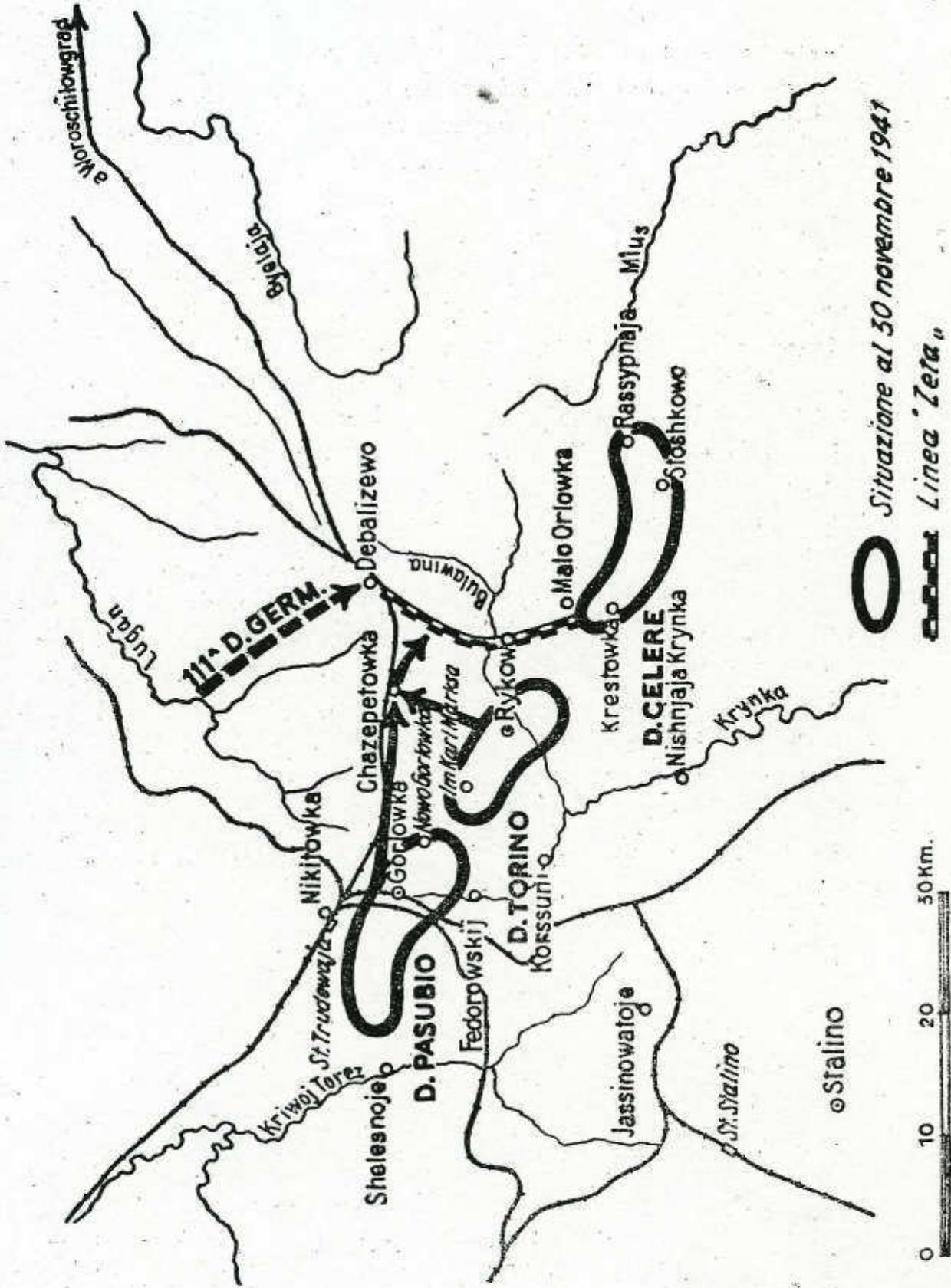


0 120 240 360 480 600 720 840 960 Km  
 SCALA 1:12.000.000

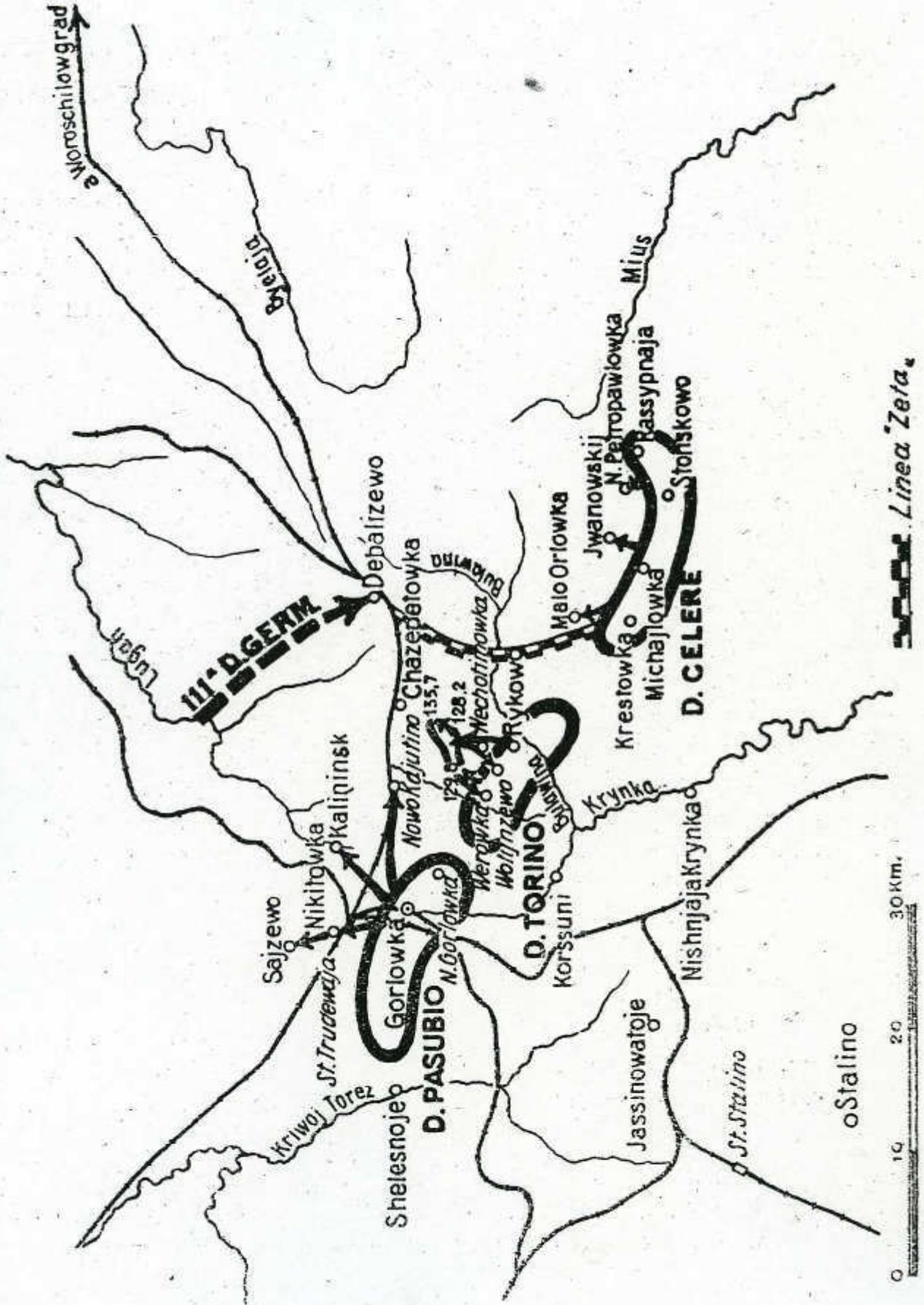
# LA BATTAGLIA DI CHAZEPETOWKA

(5-14 DICEMBRE 1941)

SCHIERAMENTO DEL C.S.I.R. E CONCEZIONE DELL'OPERAZIONE



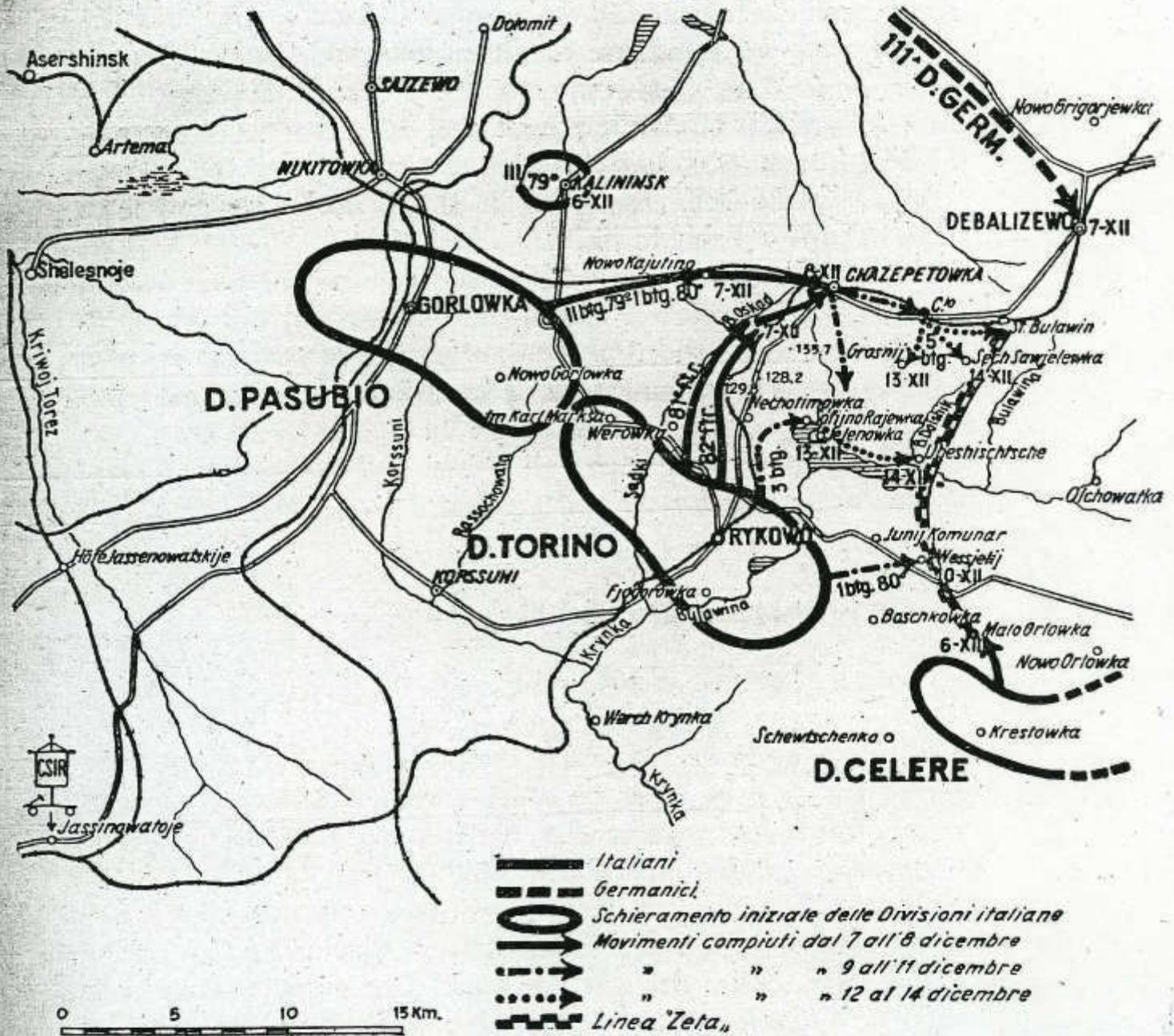
# LA BATTAGLIA DI CHAZEPETOWKA - LE OPERAZIONI (LA GIORNATA DEL 6 DICEMBRE 1941)



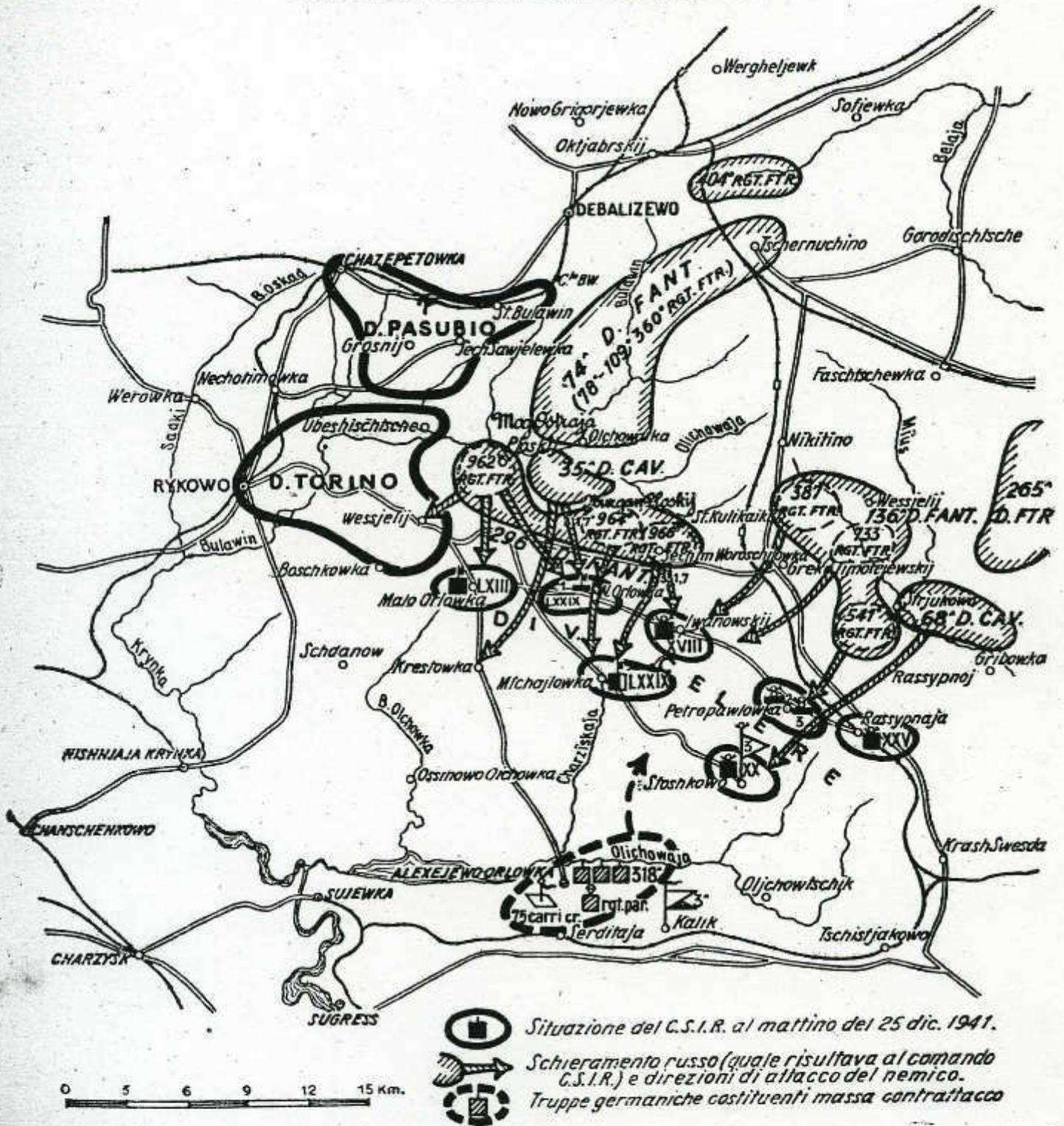
0 10 20 30 km.

Linea Zeta.

**LA BATTAGLIA DI CHAZEPETOWKA**  
(LE OPERAZIONI DAL 7 AL 14 DICEMBRE 1941)

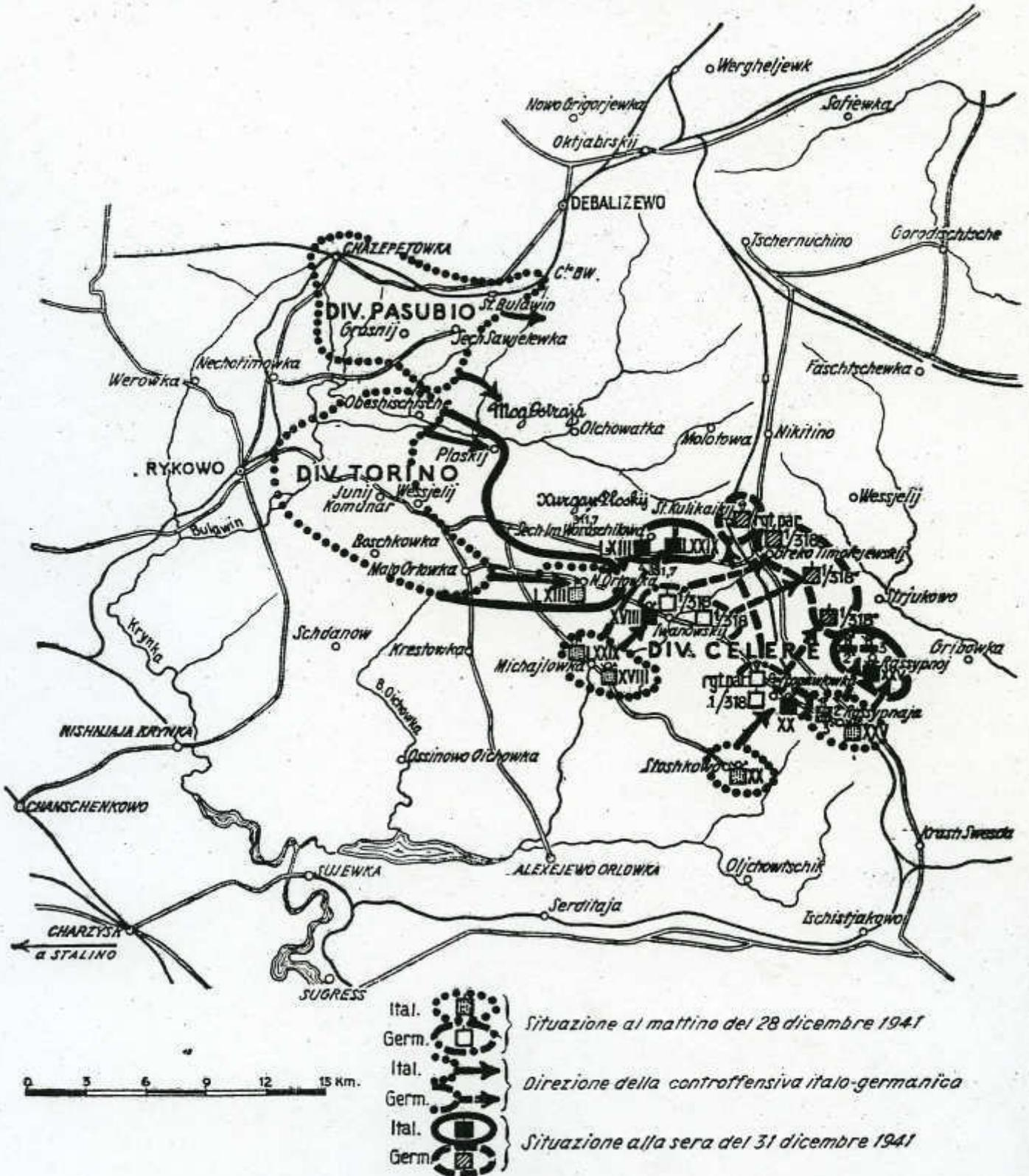


**LA BATTAGLIA DI NATALE**  
**L'OFFENSIVA RUSSA: 25-27 DICEMBRE 1941**

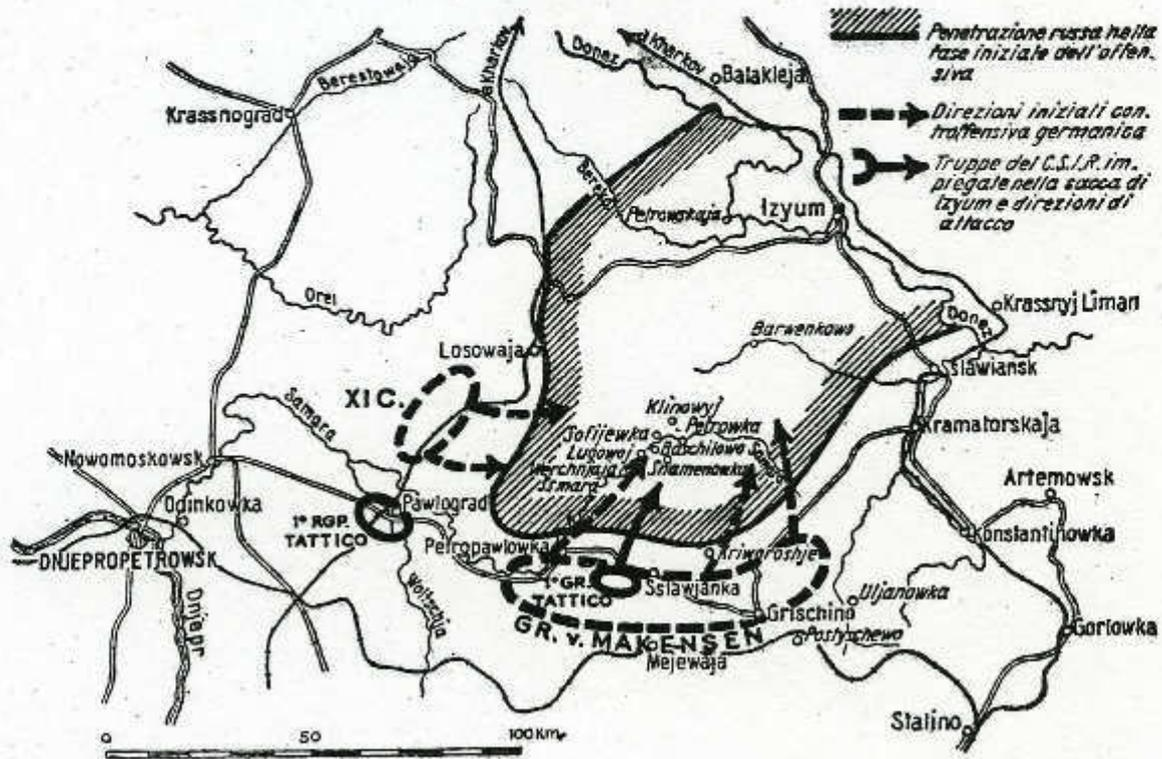


LA BATTAGLIA DI NATALE

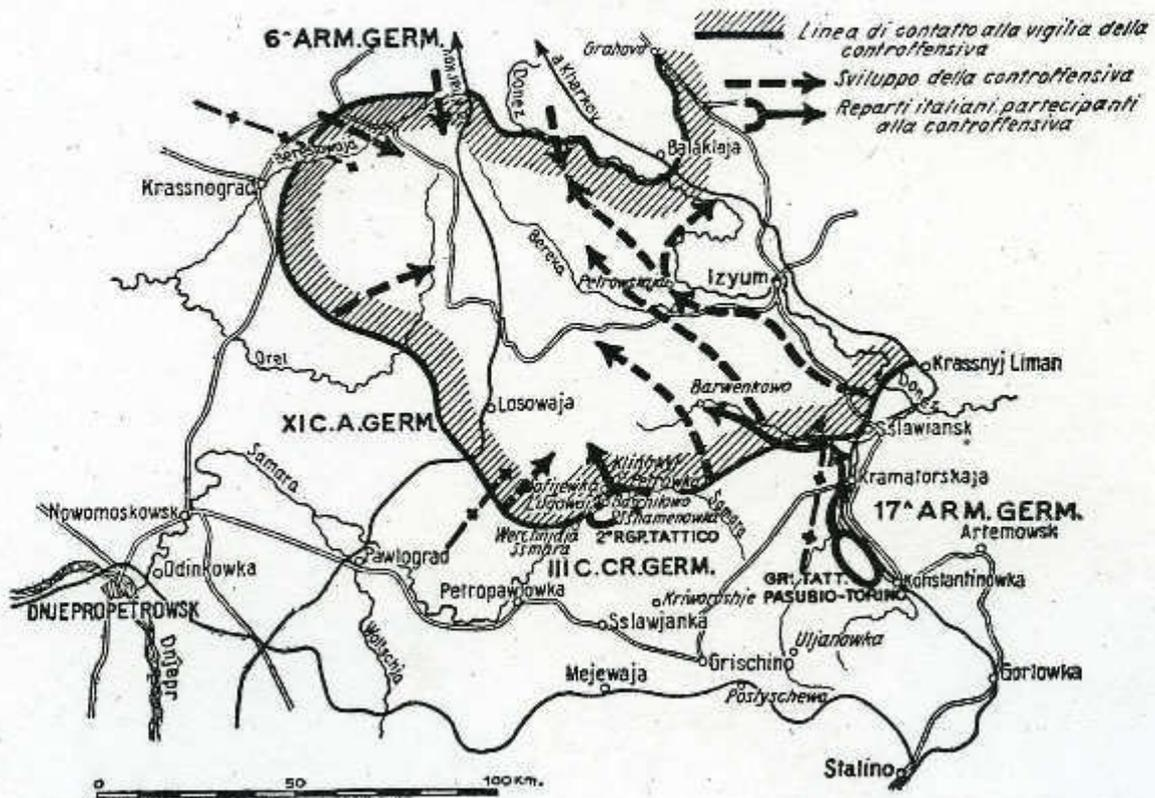
LA CONTROFFENSIVA ITALO-GERMANICA: 28 - 31 DICEMBRE 1941



**OFFENSIVA RUSSA DI IZYUM E CONTROFFENSIVA GERMANICA  
(GENNAIO-FEBBRAIO 1942)**



**CONTROFFENSIVA GERMANICA PER LA RESCISSIONE DELLA SACCA DI IZYUM  
(17-31 MAGGIO 1942)**



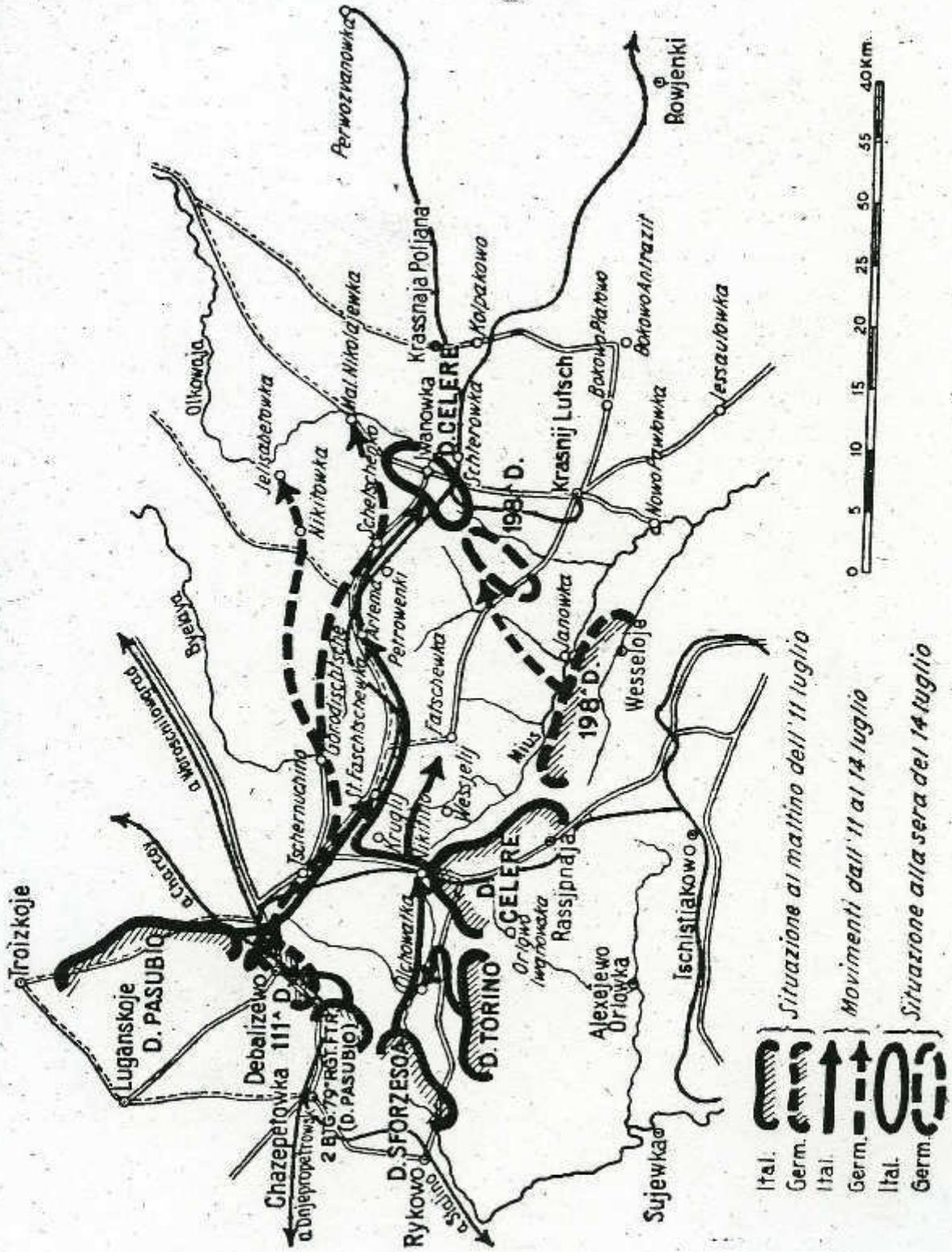
# RIPRESA DELLE OPERAZIONI DA PARTE GERMANICA (LUGLIO-NOVEMBRE 1942)

..... Linea raggiunta dai russi alla fine dell'offensiva sovietica del primo inverno (marzo 1942)  
 — Linea raggiunta dai tedeschi alla fine dell'offensiva germanica nell'estate-autunno 1942



0 120 240 360 480 600 720 840 960 Km.  
 SCALA 1:12.000.000

# LE OPERAZIONI PER LA CONQUISTA DEL BACINO MINERARIO DI KRASNII LUTSCH (11-14 LUGLIO 1942)



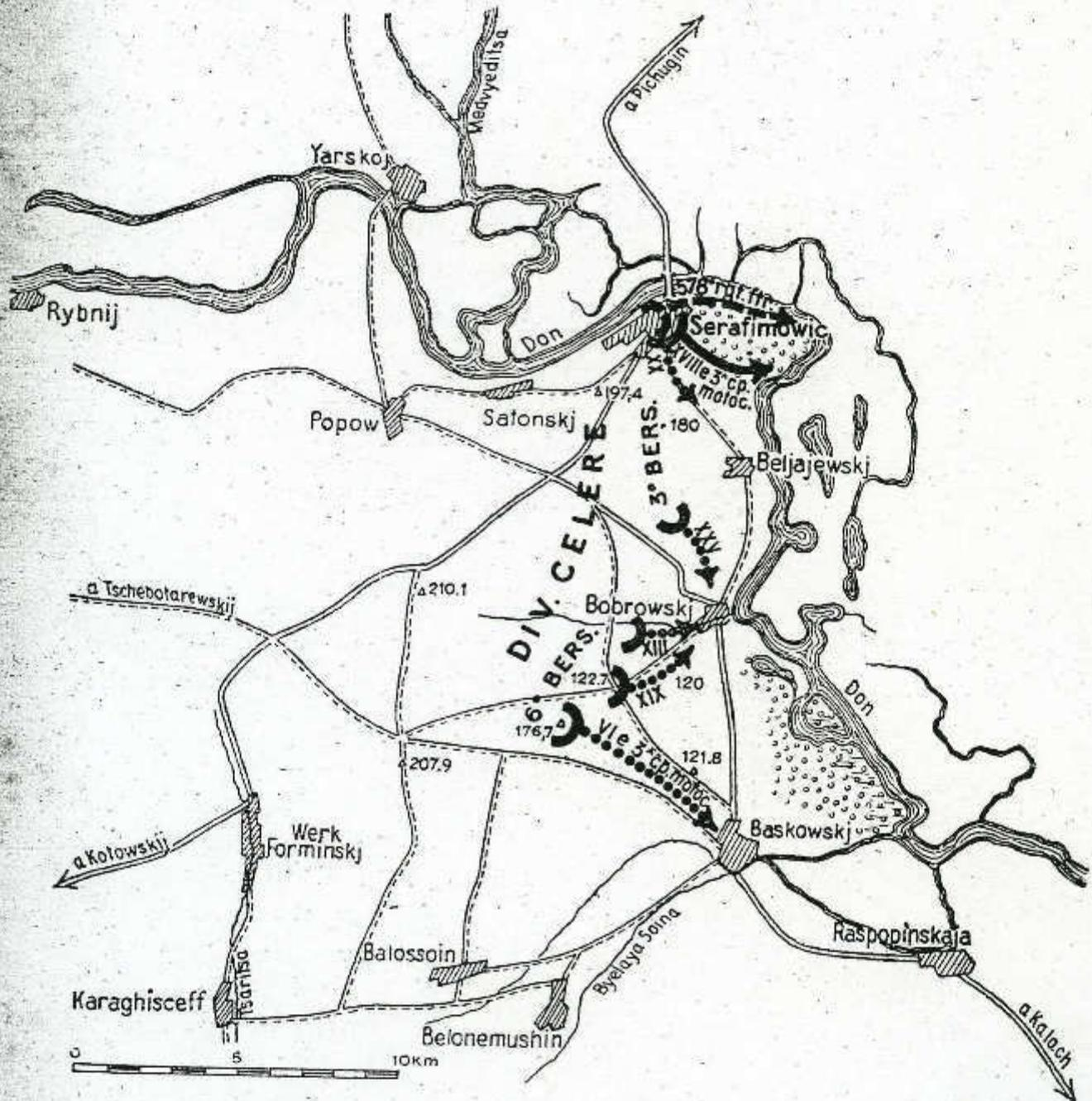
Ital.   
 Germ.   
 Ital.   
 Germ.

Situazione al mattino dell'11 luglio  
 Movimenti dall'11 al 14 luglio  
 Situazione alla sera del 14 luglio



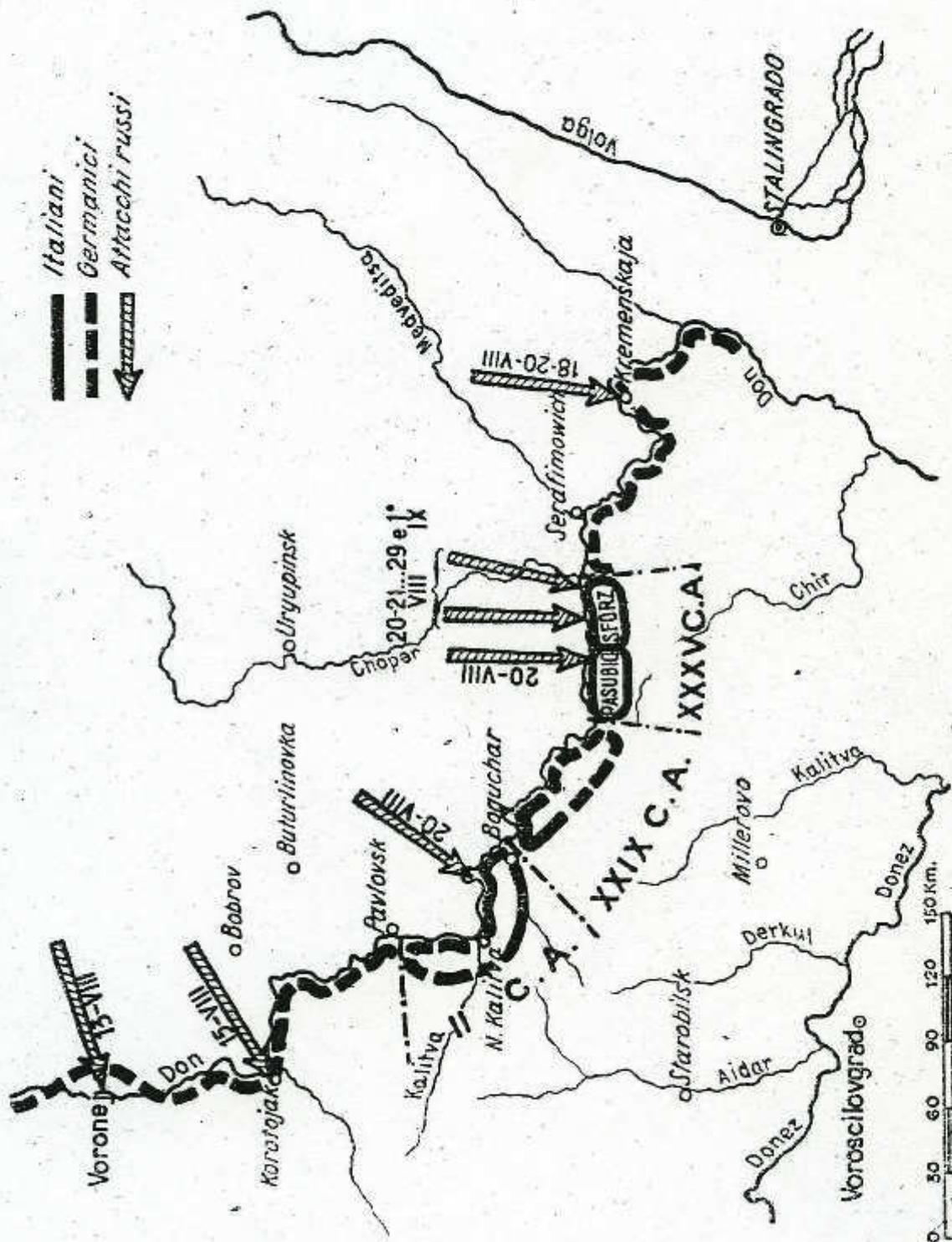


**LA BATTAGLIA DI SERAFIMOWIC**  
**LE OPERAZIONI DEL 2-3 AGOSTO 1942**

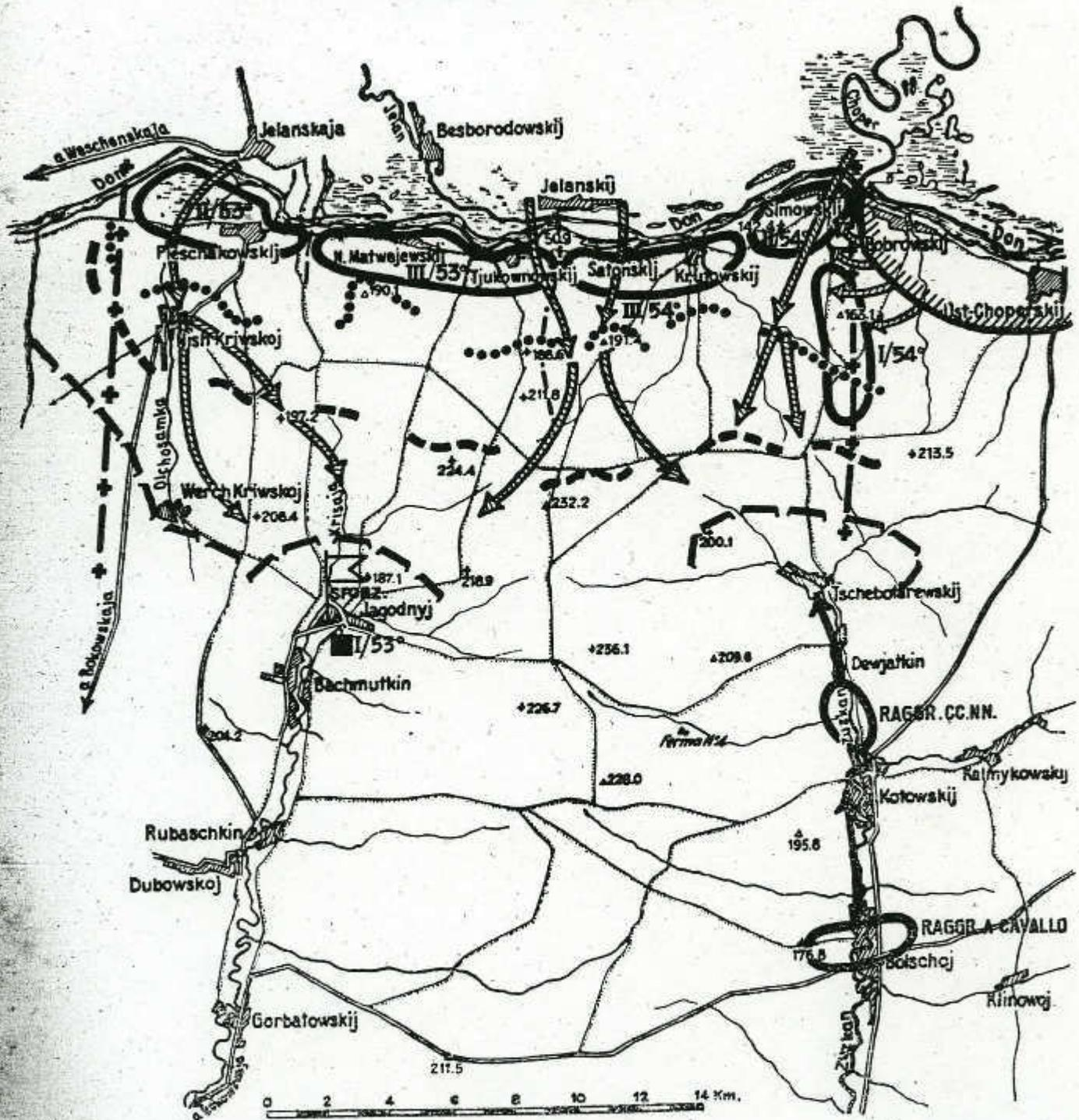


 Schieramento della D Celere nella notte sul 2 agosto  
 Ital. ..... Movimenti eseguiti nella giornata del 2 agosto  
 Ital. / Geran. ———— » » » » del 3 agosto

# LA PRIMA BATTAGLIA DIFENSIVA DEL DON GLI ATTACCHI RUSSI DA VORONEJ A KREMENSKAJA (AGOSTO 1942)

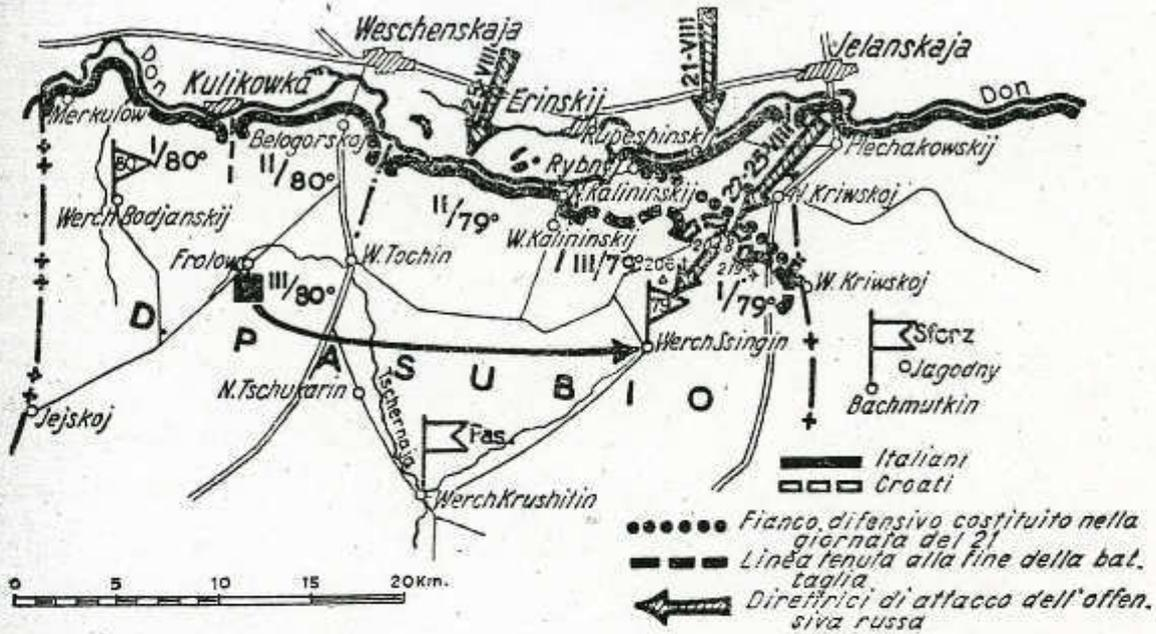


**LA PRIMA BATTAGLIA DIFENSIVA DEL DON**  
**L'URTO INIZIALE RUSSO (20-22 AGOSTO 1942)**  
**(SETTORE D. « SFORZESCA »)**

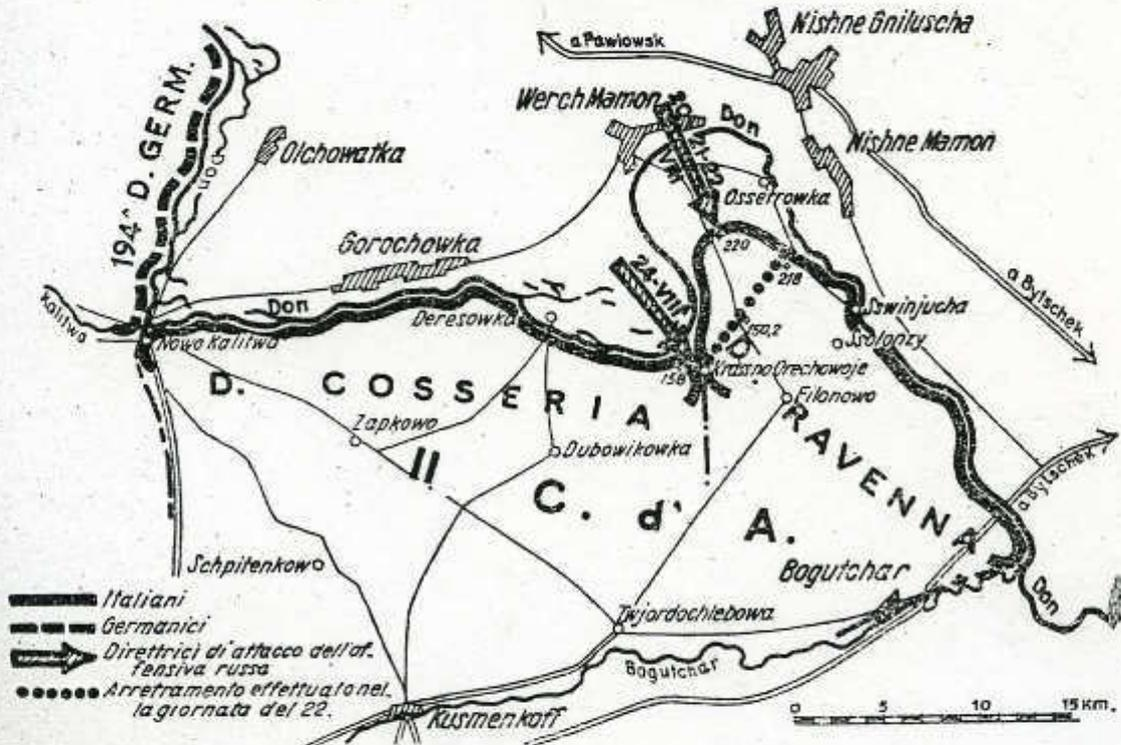


..... 1<sup>a</sup> linea di ripiegamento truppe italiana  
 - - - - - 2<sup>a</sup> " " " " "  
 \_\_\_\_\_ 3<sup>a</sup> " " " " "  
 ~~~~~ Occupazione russa prima dell'offensiva  
 <-----> Direzioni di attacco russo:

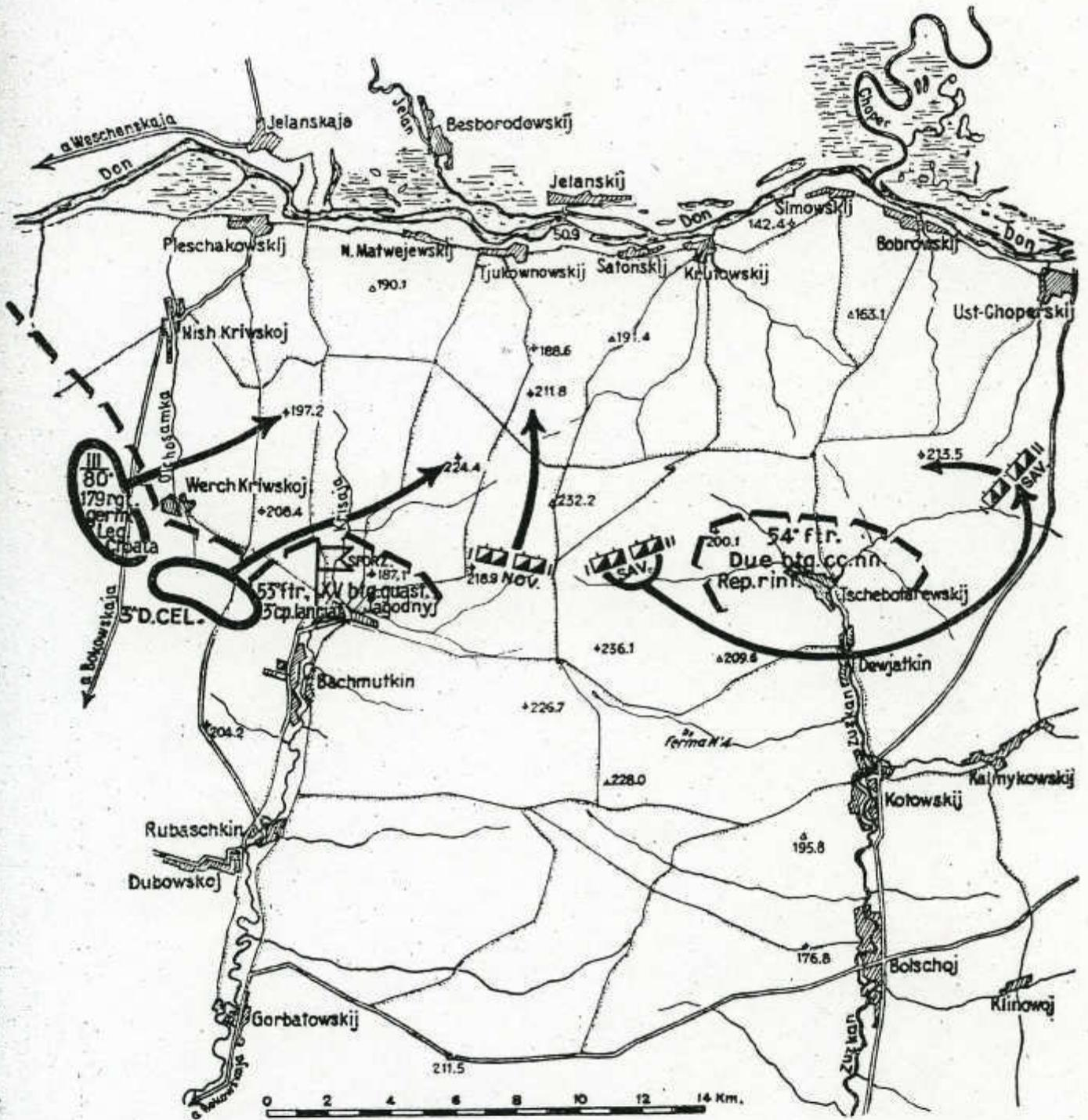
**LA PRIMA BATTAGLIA DIFENSIVA DEL DON**  
**LE OPERAZIONI SUL FRONTE DELLA D. «PASUBIO» (XXXV C. A.)**  
 (21 - 22 E 25 AGOSTO 1942)



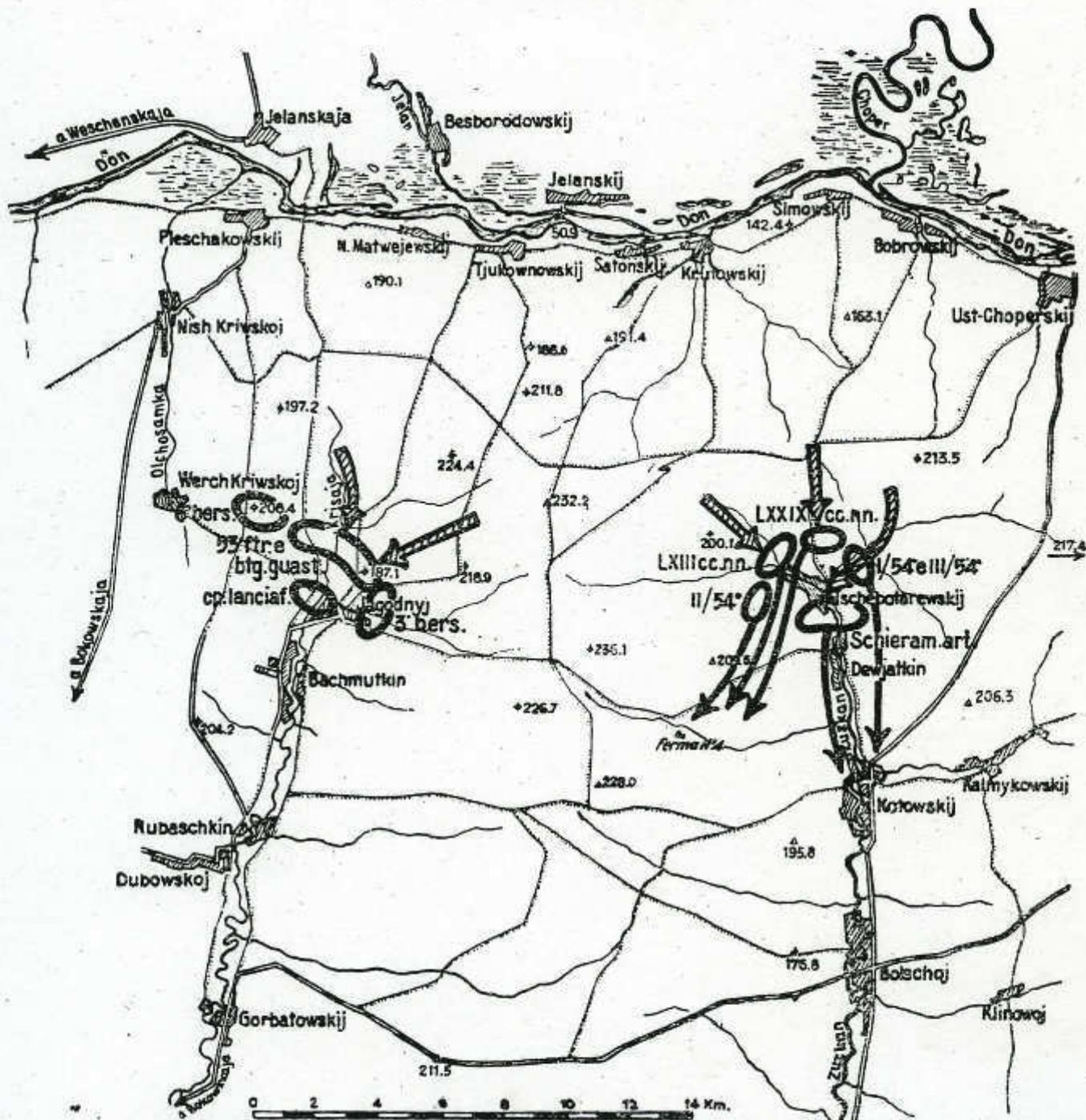
**LA PRIMA BATTAGLIA DIFENSIVA DEL DON**  
**LE OPERAZIONI SUL FRONTE DELLA D. «RAVENNA» (II C. A.)**  
 (20 - 24 AGOSTO 1942)



**LA PRIMA BATTAGLIA DIFENSIVA DEL DON**  
**IL NOSTRO CONTRATTACCO**  
 (23 AGOSTO 1942)



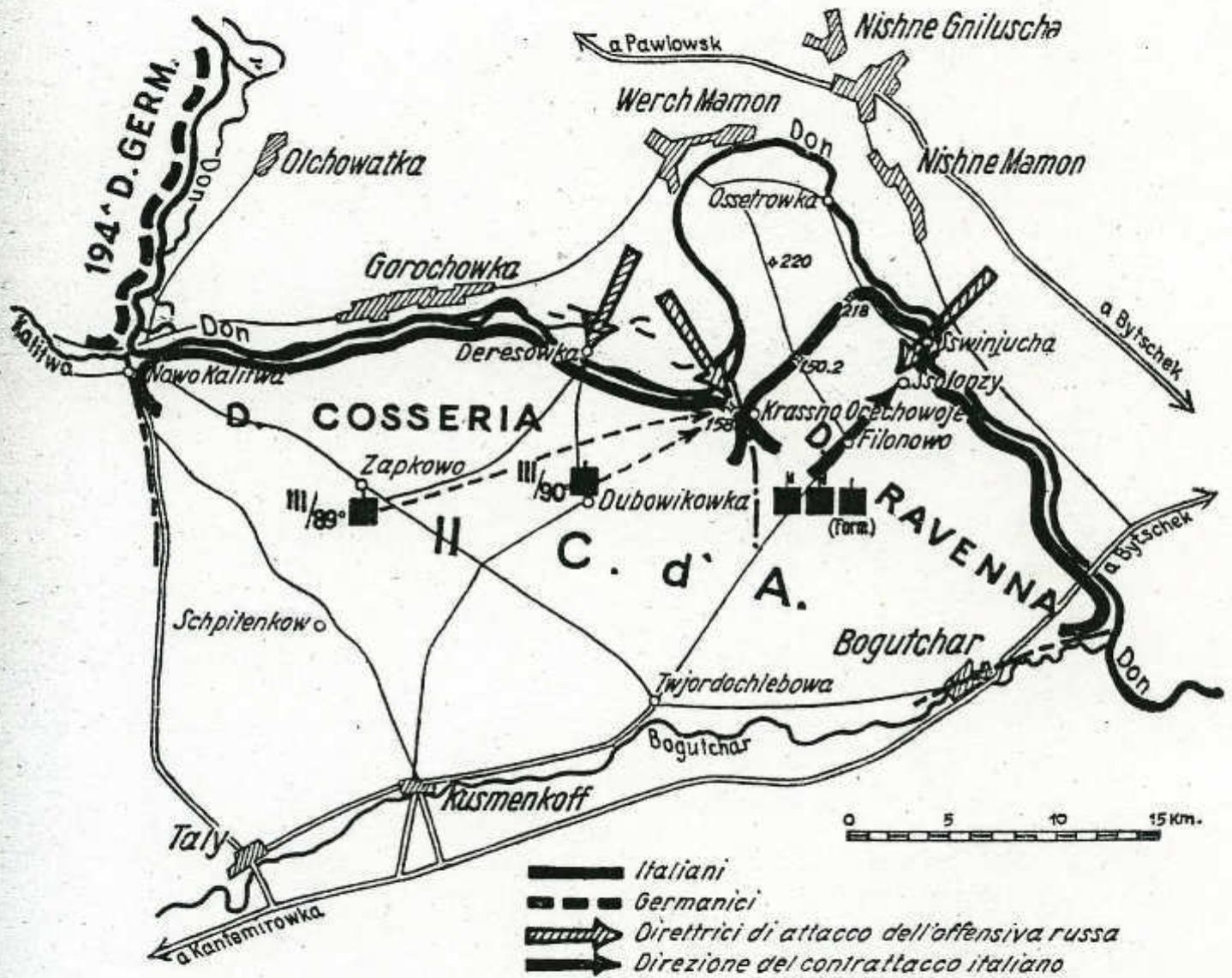
**LA PRIMA BATTAGLIA DIFENSIVA DEL DON**  
**LA RIPRESA DELL'AZIONE DA PARTE DEL NEMICO CONTRO I CAPISALDI**  
**DI JAGODNYJ E TSCHEBOTAREWSKIJ**  
 (24-26 AGOSTO 1942)



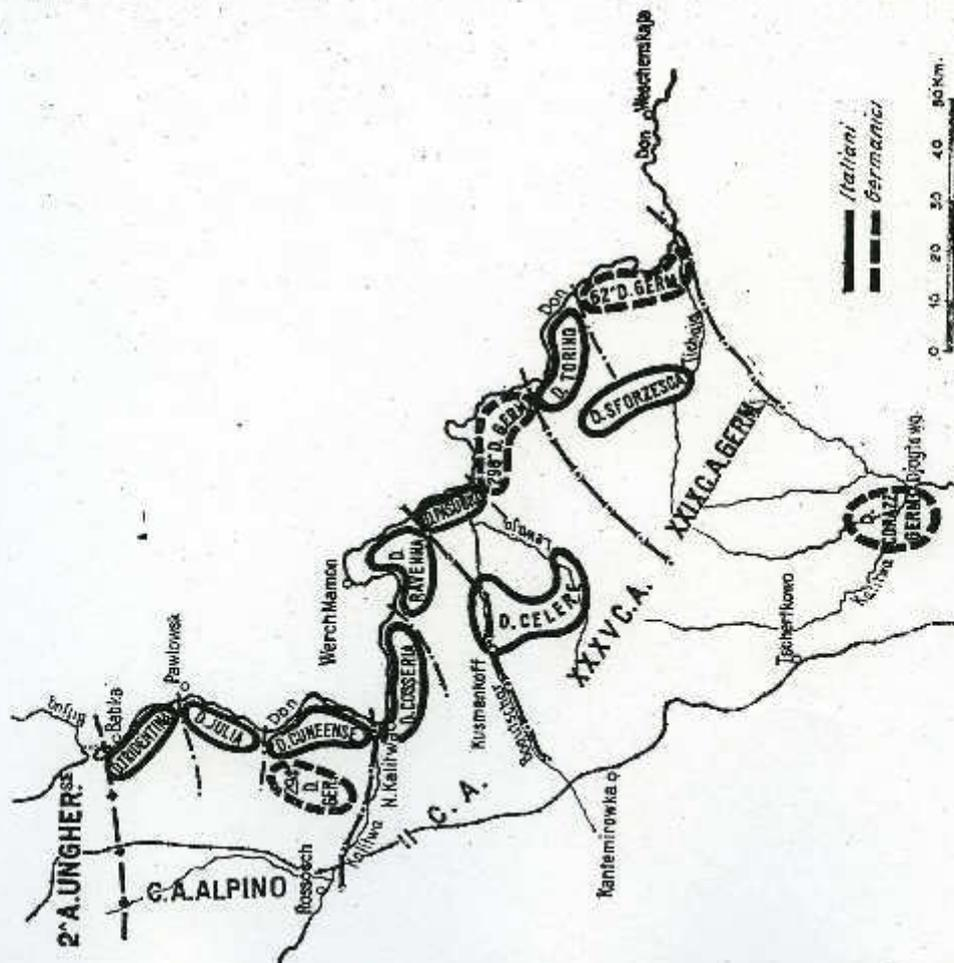
 Schieramento dei due caposaldi alla sera del 24 agosto  
 Direzioni dell'attacco nemico il mattino del 25 agosto



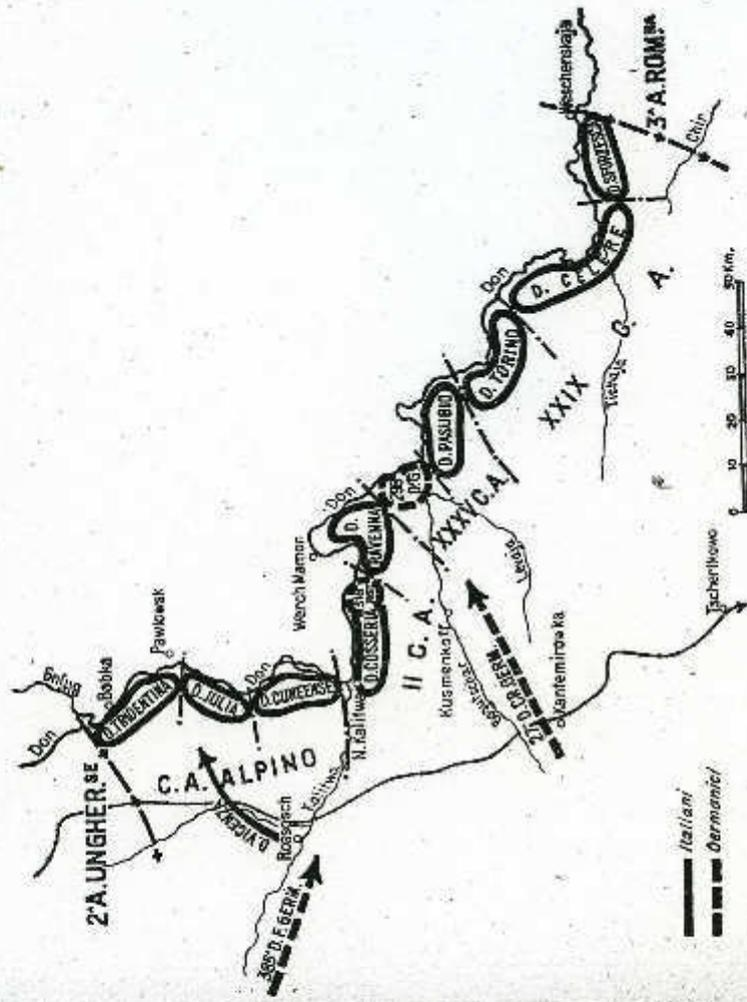
I COMBATTIMENTI DELL' 11 E DEL 12 SETTEMBRE 1942  
SUL FRONTE DEL II CORPO D'ARMATA



SCHIERAMENTO INVERNALE DELL'8ª ARMATA CONCORDATO COI TEDESCHI NEL SETTEMBRE 1942



DISLOCAZIONE A CORDONE DELL'8ª ARMATA  
QUALE RISULTÒ INVECE ALL'INIZIO DELLA 2ª BATTAGLIA DIFENSIVA DEL DON  
(DICEMBRE 1942)



**L'OFFENSIVA SOVIETICA DEL SECONDO INVERNO**  
(NOVEMBRE 1942 - MARZO 1943)

— Linea raggiunta dai tedeschi alla fine dell'offensiva germanica nell'estate-autunno 1942  
 - - - Linea raggiunta dai russi nell'offensiva sovietica del secondo inverno (10 marzo 1943)



0 120 240 360 480 600 720 840 960 Km.  
 SCALA 1:12.000.000

**PROSPETTO DELLE PERDITE SUBITE DAL C.S.I.R. E DALL'ARMIR  
NELLE SINGOLE AZIONI**

(Le cifre si riferiscono alle giornate strettamente operative ed ai reparti direttamente impiegati nelle operazioni).

|                                                                                           | Morti | Feriti | Dispersi | Congelati |
|-------------------------------------------------------------------------------------------|-------|--------|----------|-----------|
| La D. « Pasubio » alla « battaglia dei due fiumi » . . . . .                              | 15    | 82     | —        | —         |
| Manovra di Petrikowka . . . . .                                                           | 87    | 190    | 14       | —         |
| Operazioni per la conquista del bacino del Donez . . . . .                                | 61    | 143    | 8        | —         |
| Occupazione di Gorlowka . . . . .                                                         | 22    | 113    | —        | —         |
| Combattimenti di Nikitowka . . . . .                                                      | 130   | 552    | 16       | —         |
| Combattimento di Ubeshischtsche . . . . .                                                 | 15    | 92     | —        | —         |
| Battaglia di Chazepetowka . . . . .                                                       | 135   | 523    | 10       | 915       |
| Battaglia di Natale . . . . .                                                             | 168   | 715    | 207      | 305       |
| Combattimento di Voroscilova . . . . .                                                    | 24    | 86     | 42       | 180       |
| Concorso del C.S.I.R. alle operazioni germaniche contro il saliente di Izyum . . . . .    | 136   | 319    | 21       | 7         |
| Azioni locali sul fronte del C.S.I.R. durante le operazioni nella zona di Izyum . . . . . | 27    | 91     | —        | 100       |
| Manovra di Krasnij Lutsch . . . . .                                                       | 83    | 542    | 10       | —         |
| Battaglia di Serafimowich . . . . .                                                       | 162   | 950    | 89       | —         |
| Prima battaglia difensiva del Don . . . . .                                               | 883   | 4.212  | 1.821    | —         |
| Combattimento dell' 11 e 12 settembre sul fronte del II C. A. . . . .                     | 145   | 456    | 77       | —         |

**SPECCHIO RIEPILOGATIVO DELLE PERDITE DEL C.S.I.R.  
(dal 1° luglio 1941 al 30 luglio 1942)**

| UNITÀ                     | UFFICIALI |            |           |           |                                |            | SOTTUFFICIALI E TRUPPA |              |            |              |                                |               |
|---------------------------|-----------|------------|-----------|-----------|--------------------------------|------------|------------------------|--------------|------------|--------------|--------------------------------|---------------|
|                           | Morti     | Feriti     | Dispersi  | Congelati | Annularsi sgomberati in Patria | Totali     | Morti                  | Feriti       | Dispersi   | Congelati    | Annularsi sgomberati in Patria | Totali        |
| D. « Pasubio »            | 20        | 67         | —         | 20        | 130                            | 237        | 349                    | 1.136        | 33         | 753          | 1.299                          | 3.572         |
| D. « Torino »             | 29        | 61         | 3         | 34        | 131                            | 258        | 312                    | 842          | 58         | 1.729        | 1.176                          | 4.117         |
| D. « Celere »             | 26        | 73         | 8         | 20        | 106                            | 233        | 504                    | 1.643        | 202        | 545          | 1.121                          | 4.015         |
| D. « Sforzesca »          | —         | 3          | —         | —         | 2                              | 5          | 8                      | 48           | —          | —            | 76                             | 132           |
| Truppe e servizi di C. A. | 11        | 65         | —         | 5         | 185                            | 266        | 212                    | 306          | 17         | 500          | 1.056                          | 2.992         |
| <b>TOTALE</b>             | <b>86</b> | <b>269</b> | <b>11</b> | <b>79</b> | <b>554</b>                     | <b>900</b> | <b>1.385</b>           | <b>3.975</b> | <b>310</b> | <b>3.535</b> | <b>5.623</b>                   | <b>14.828</b> |

**PERDITE DELLA D. « CELERE » DURANTE LA BATTAGLIA DI SERAFIMOVIC  
(dal 30 luglio al 14 agosto 1942)**

| MORTI     |                        | FERITI    |                        | DISPERSI  |                        |
|-----------|------------------------|-----------|------------------------|-----------|------------------------|
| Ufficiali | Sottufficiali e truppa | Ufficiali | Sottufficiali e truppa | Ufficiali | Sottufficiali e truppa |
| 11        | 151                    | 42        | 908                    | —         | 89                     |

**PRECISAZIONI SUL NUMERO DEI CONGELATI DURANTE IL PRIMO INVERNO DELLA CAMPAGNA IN RUSSIA**

Allegato N. 2-ans

| UNITÀ                     | CONGELATI |          |          |      |                        |      | RICUPERATI             |  |
|---------------------------|-----------|----------|----------|------|------------------------|------|------------------------|--|
|                           | 1° grado  | 2° grado | 3° grado | Uff. | Sottufficiali e truppa | Uff. | Sottufficiali e truppa |  |
| D. « Pasubio »            | 9         | 11       | —        | —    | 105                    | 12   | 357                    |  |
| D. « Torino »             | 5         | 20       | 9        | —    | 306                    | 4    | 700                    |  |
| D. « Celere »             | 3         | 14       | 3        | —    | 85                     | 10   | 262                    |  |
| Truppe e servizi di C. A. | 1         | 3        | 1        | —    | 40                     | 4    | 286                    |  |
|                           | 18        | 49       | 13       | —    | 535                    | 30   | 1.605                  |  |

NOTE

*Totale generale congelati*  
Ufficiali . . . . . N. 79  
Sottufficiali e truppa . . . . . 2.833

*Totale generale recuperati*  
Ufficiali . . . . . N. 30  
Sottufficiali e truppa . . . . . 1.605

*Amputazioni*

Arti . . . . . N. 1  
Pezzi (mani e piedi) . . . . . 01  
Parcellati di arti . . . . . 81

Totale . . . . . N. 145

*Rimpatri*

Ufficiali . . . . . N. 35  
Sottufficiali e truppa . . . . . 1.373

## PERDITE DELL'ARMIR DURANTE LA PRIMA BATTAGLIA DEL DON

Perdite del XXXV C. A. (C.S.I.R.) e delle unità da esso avute in rinforzo durante la prima battaglia del Don  
(dal 15 agosto al 10 settembre 1942)

| UNITÀ                     | UFFICIALI |            |           |                                       |            | SOTTUFFICIALI E TRUPPA |              |              |                                       |              |
|---------------------------|-----------|------------|-----------|---------------------------------------|------------|------------------------|--------------|--------------|---------------------------------------|--------------|
|                           | Morti     | Feriti     | Dispersi  | Annoverati<br>sgomberati<br>in Patria | Totali     | Morti                  | Feriti       | Dispersi     | Annoverati<br>sgomberati<br>in Patria | Totali       |
| D. « Pasubio »            | 13        | 27         | —         | —                                     | 40         | 124                    | 509          | 87           | —                                     | 810          |
| D. « Sforzesca »          | 21        | 54         | 33        | —                                     | 108        | 211                    | 951          | 891          | —                                     | 2.053        |
| D. « Celere »             | 16        | 56         | 1         | —                                     | 73         | 162                    | 1.027        | 129          | —                                     | 1.318        |
| D. « Tridentina »         | 10        | 16         | 1         | —                                     | 27         | 61                     | 352          | 125          | —                                     | 538          |
| Truppe e servizi di C. A. | 12        | 42         | 22        | —                                     | 76         | 181                    | 788          | 432          | —                                     | 1.401        |
| <b>TOTALE</b>             | <b>72</b> | <b>195</b> | <b>57</b> | <b>—</b>                              | <b>324</b> | <b>739</b>             | <b>3.717</b> | <b>1.664</b> | <b>—</b>                              | <b>6.120</b> |

## Perdite del II C. A. (D. « Ravenna ») durante la prima battaglia del Don

| MORTI     |                           | FERITI    |                           | DISPERSI  |                           |
|-----------|---------------------------|-----------|---------------------------|-----------|---------------------------|
| Ufficiali | Sottufficiali<br>e truppa | Ufficiali | Sottufficiali<br>e truppa | Ufficiali | Sottufficiali<br>e truppa |
| 10        | 62                        | 12        | 288                       | —         | —                         |

| UNITÀ           | MORTI     |                      | FERITI    |                      | DISPERSI  |                      |
|-----------------|-----------|----------------------|-----------|----------------------|-----------|----------------------|
|                 | Ufficiali | Sottuff.<br>e truppa | Ufficiali | Sottuff.<br>e truppa | Ufficiali | Sottuff.<br>e truppa |
| D. « Casserta » | 6         | 56                   | 12        | 150                  | 1         | 38                   |
| D. « Ravenna »  | 5         | 78                   | 14        | 280                  | 1         | 37                   |
| <b>Totale</b>   | <b>11</b> | <b>134</b>           | <b>26</b> | <b>430</b>           | <b>2</b>  | <b>75</b>            |

PERDITE DEL II C. A.  
DURANTE I COMBATTIMENTI DELL' 11 E 12 SETTEMBRE

## RIEPILOGO DELLE PERDITE DURANTE LA CAMPAGNA DI RUSSIA

| UNITA                                                                          | MORTI     |                        | FERITI    |                        | DISPERSI  |                        | CONGELATI |                        |
|--------------------------------------------------------------------------------|-----------|------------------------|-----------|------------------------|-----------|------------------------|-----------|------------------------|
|                                                                                | Ufficiali | Sottufficiali e truppa | Ufficiali | Sottufficiali e truppa | Ufficiali | Sottufficiali e truppa | Ufficiali | Sottufficiali e truppa |
| <i>Perdite C.S.I.R. dal 1° luglio 1941 al 30 luglio 1942 . . . . .</i>         | 86        | 1.385                  | 269       | 3.975                  | 11        | 310                    | 79        | 3.535                  |
| <i>Perdite D. « Celere » durante la battaglia di Serafimovic . . . . .</i>     | 11        | 151                    | 42        | 908                    | —         | 89                     | —         | —                      |
| <i>Perdite dell'ARMIR durante la 1ª battaglia del Don . . . . .</i>            | 82        | 801                    | 207       | 4.005                  | 57        | 1.764                  | —         | —                      |
| <i>Perdite del II C. A. nei combattimenti dell'11 e 12 settembre . . . . .</i> | 11        | 134                    | 26        | 430                    | 2         | 75                     | —         | —                      |
| TOTALE                                                                         | 190       | 2.471                  | 544       | 9.318                  | 70        | 2.238                  | 79        | 3.535                  |

## RIEPILOGO GENERALE

|                                             | Morti e dispersi | Feriti e congelati |
|---------------------------------------------|------------------|--------------------|
| Dal gennaio 1941 all'ottobre 1942 . . . . . | N. 4.969         | 13.476             |
| Durante la 2ª battaglia del Don . . . . .   | 84.830           | 29.690             |
| TOTALI GENERALI (1) . . . . .               | 89.799           | 43.166             |

(1) Queste cifre dovrebbero essere leggermente maggiorate perchè mancano i dati relativi alle perdite di alcune unità durante la radunata e la marcia al Don (perdite che furono lievi) e quelle subite dall'Armata nei mesi di ottobre e novembre, durante i quali l'attività si limitò da una parte e dall'altra a puntate di grosse pattuglie ed a colpi di mano.